



USER GUIDE e-Kontrak non e-Tendering SPSE 4.2

PEJABAT PENGADAAN

Direktorat Pengembangan
Sistem Pengadaan Secara Elektronik

LEMBAR PENGESAHAN

USER GUIDE SPSE 4.2 E-KONTRAK NON E-TENDERING UNTUK PEJABAT PENGADAAN

DIREKTORAT PENGEMBANGAN SISTEM PENGADAAN SECARA ELEKTRONIK
DEPUTI BIDANG MONITORING EVALUASI DAN PENGEMBANGAN SISTEM INFORMASI

MENGETAHUI:	MENYETUJUI:
(<u>Gatot Pambudhi Poetranto</u>)	(<u>Sarah Sadiqa</u>)
Direktur Pengembangan Sistem Pengadaan Secara Elektronik	Deputi Bidang Monitoring Evaluasi Dan Pengembangan Sistem Informasi

DAFTAR ISI

LEMBAR PENGESAHAN	ii
DAFTAR ISI	iii
DAFTAR GAMBAR	v
1. Pendahuluan	1
1. 1 Pejabat Pengadaan	2
1. 2 Rekanan/Penyedia	2
1. 3 Alur Proses Pengadaan Langsung	3
1.4 Definisi Penjelasan	4
2. Paket Pengadaan Langsung	5
2. 1 Akses dalam <i>e-Kontrak non e-Tendering</i>	5
2. 2 Buat Paket Pengadaan Langsung	6
2. 3 <i>Update</i> Paket Pengadaan Langsung	14
2.3. 1 Isi Rincian Harga Perkiraan Sendiri (HPS)	16
2.3.2 Isi Jadwal Pengadaan Langsung	18
2.3.2 Isi Dokumen Pengadaan	20
2. 4 Cetak Dokumen Pengadaan	26
2. 5 Pilih Penyedia	29
2. 6 Adendum Dokumen Pengadaan	34

2. 7	Pembukaan Dokumen Penawaran	35
2. 8	Evaluasi Penawaran.....	55
2. 9	Klarifikasi Teknis dan Negosiasi	59
2. 10	Cetak Berita Acara	63
3.	Keluar Dari Aplikasi	72

DAFTAR GAMBAR

Gambar 1. Halaman Login SPSE 4	5
Gambar 2. Halaman Daftar Paket Pengadaan Langsung	6
Gambar 3. Halaman Pilih RUP	7
Gambar 4. Halaman Pilih Paket.....	8
Gambar 5. Halaman Informasi Rencana Pengadaan	9
Gambar 6. Halaman Buat Paket.....	10
Gambar 7. Halaman Edit Paket Pengadaan Langsung	11
Gambar 8. Halaman Pilih PPK	12
Gambar 9. Halaman Paket Berhasil Disimpan	13
Gambar 10. Halaman Update Paket Pengadaan Langsung	14
Gambar 11. Halaman Detail Paket Isi Sumber Pendanaan.....	15
Gambar 12. Halaman Rincian HPS	16
Gambar 13. File Template Rincian HPS.....	17
Gambar 14. Halaman Isi Jadwal	18
Gambar 15. Halaman Berhasil Isi jadwal	19
Gambar 16. Halaman Isi Lembar Data Kualifikasi	20
Gambar 17. Halaman Isi Lembar Data Kualifikasi (Lanjutan).....	21
Gambar 18. Halaman Isi Lembar Data Pemilihan	22

Gambar 19. Halaman Isi Lembar Data Pemilihan (Lanjutan)	23
Gambar 20. Halaman Checklist Persyaratan Dokumen	24
Gambar 21. Halaman Informasi Lainnya	25
Gambar 22. Halaman Edit Paket - Cetak SDP	26
Gambar 23. Halaman Isi Nomer SDP	27
Gambar 24. Halaman SDP Sudah Bisa di Download	28
Gambar 25. Halaman Pilih Penyedia	29
Gambar 26. Halaman Pilih Penyedia	30
Gambar 27. Halaman Penyedia – Penyedia Berhasil di Simpan	31
Gambar 28. Halaman Umumkan Paket Pengadaan Langsung	32
Gambar 29. Halaman Paket sudah di beranda	33
Gambar 30. Halaman Adendum Dokumen Pengadaan	34
Gambar 31. Halaman Beranda	35
Gambar 32. Halaman Pembukaan Dokumen Penawaran	36
Gambar 33. Halaman Penawaran Peserta	37
Gambar 34. Halaman Cetak Surat Penawaran	38
Gambar 35. Halaman Detail Penawaran Administrasi dan Teknis	39
Gambar 36. Halaman Detail Penawaran Harga	40
Gambar 37. Halaman Hasil Evaluasi Harga Penawaran	41

Gambar 38. Halaman kirim undangan verifikasi	42
Gambar 39. Halaman evaluasi Pejabat Pengadaan	43
Gambar 40. Halaman SiKAP – Identitas Penyedia	44
Gambar 41. Halaman SiKAP – Izin Usaha	45
Gambar 42. Halaman SiKAP – Akta	46
Gambar 43. Halaman SiKAP – Pemilik.....	47
Gambar 44. Halaman SiKAP – Pengurus	48
Gambar 45. Halaman SiKAP – Tenaga Ahli.....	49
Gambar 46. Halaman SiKAP – Tenaga Ahli (Lanjutan)	50
Gambar 47. Halaman SiKAP – Peralatan	51
Gambar 48. Halaman SiKAP – Pengalaman	52
Gambar 49. Halaman SiKAP – Pajak.....	53
Gambar 50. Halaman SiKAP – Kirim Verifikasi ke SPSE	54
Gambar 51. Halaman Beranda evaluasi penawaran.....	55
Gambar 52. Halaman Evaluasi Kualifikasi	56
Gambar 53. Halaman evaluasi teknis.....	57
Gambar 54. Halaman evaluasi harga	58
Gambar 55. Halaman Beranda.....	59
Gambar 56. Halaman Evaluasi	60

Gambar 57. Halaman Isi Harga Negosiasi	60
Gambar 58. Halaman Informasi Pengadaan Langsung	61
Gambar 59. Halaman Pengumuman Pemenang	62
Gambar 60. Halaman Berhasil Mengumumkan Pemenang.....	62
Gambar 61. Halaman Berita Acara Evaluasi Penawaran	63
Gambar 62. Halaman Cetak Berita Acara Evaluasi Penawaran	64
Gambar 63. Halaman Hasil Cetak Berita Acara Hasil Evaluasi Penawaran	65
Gambar 64. Halaman Informasi Pengadaan Langsung	66
Gambar 65. Halaman Cetak Berita Acara Hasil Pengadaan Langsung.....	67
Gambar 66. Halaman Berita Acara Hasil Pengadaan Langsung.....	68
Gambar 67. Halaman Informasi Pengadaan Langsung	69
Gambar 68. Halaman Isi Baerita Acara Klarifikasi dan Negosiasi	70
Gambar 69. Halaman Cetak Berita Acara Klarifikasi dan Negosiasi.....	71
Gambar 70. Halaman Beranda – Log Out	72

1. Pendahuluan

Bersasarkan Peraturan Presiden Nomor 54/2010 dan Peraturan Presiden Nomor 70/2012, Lembaga Kebijakan Pengadaan Barang/Jasa Pemerintah (LKPP) mendapatkan mandat untuk mengembangkan Sistem Pengadaan Secara Elektronik (SPSE) dan menetapkan arsitektur sistem informasi untuk mendukung pengadaan barang/jasa pemerintah secara elektronik. LKPP telah mengembangkan SPSE sejak tahun 2008 dan terus melakukan penyempurnaan sistem tersebut hingga saat ini. Penyempurnaan sistem dimaksudkan agar semakin mudah digunakan oleh pengguna dan sesuai dengan regulasi yang mengatur pengadaan barang/jasa pemerintah.

Sampai dengan akhir tahun 2013, SPSE telah diimplementasikan lebih dari 600 Layanan Pengadaan Secara Elektronik (LPSE) dan digunakan oleh pelaku pengadaan diseluruh nusantara, mulai dari panitia, Pejabat Pembuat Komitmen (PPK), penyedia, auditor, dan lain - lain. Selain SPSE, LKPP juga mengembangkan banyak sistem pendukung lainnya yang terus disempurnakan untuk lebih memudahkan penggunaan SPSE. Sistem-sistem tersebut diantaranya adalah INAPROC, Agregasi Data Penyedia, *e-Catalog/e-Purchasing*, *Monev Online*, *Apendo/Spamkodok*, dan lain – lain.

Dalam rangka mendukung kelancaran proses pengadaan disetiap LPSE, aplikasi pendukung yang segera diimplementasikan adalah *e-Kontrak non e-Tendering*. Proses *e-Kontrak Non e-Tendering* berfungsi untuk memudahkan Pejabat Pengadaan dalam proses pencetakan dokumen, yang data pakatnya diambil dari data Rencana Umum Pengadaan (RUP). Pengadaan langsung adalah pengadaan barang/jasa langsung kepada penyedia barang/jasa, tanpa melalui Pelelangan/Seleksi/Penunjukan Langsung.

1. 1 Pejabat Pengadaan

Pejabat Pengadaan adalah personel yang ditunjuk untuk melaksanakan pengadaan langsung. Dalam aplikasi *e-Kontrak Non e-Tendering*, Pejabat Pengadaan mempunyai wewenang sebagai berikut:

- ❖ Membuat paket;
- ❖ Memasukkan data jenis paket;
- ❖ Menetapkan penyedia barang dan jasa;
- ❖ Membuka penawaran;
- ❖ Melakukan evaluasi penawaran; dan
- ❖ Melakukan negosiasi harga dan menetapkan pemenang.

1. 2 Rekanan/Penyedia

Penyedia Barang/Jasa adalah badan usaha atau orang perseorangan yang menyediakan Barang/Pekerjaan Konstruksi/Jasa Konsultansi/Jasa Lainnya. Pengguna sistem yang bertugas untuk melakukan penawaran dan pengisian *form* kualifikasi.

- Dapat melihat paket pengadaan;
- Memasukkan penawaran; dan
- Melihat pengumuman pemenang.

1.3 Alur Proses Pengadaan Langsung



1.4 Definisi Penjelasan

❖ Pengadaan Langsung

- Pengadaan langsung adalah pengadaan barang/jasa langsung kepada penyedia barang/jasa, tanpa melalui Pelelangan/Seleksi/Penunjukan Langsung.

❖ Penunjukan Langsung

- Penunjukan langsung adalah metode pemilihan penyedia barang/jasa dengan cara menunjuk langsung 1 (satu) penyedia barang/jasa.

❖ Swakelola

- Swakelola adalah pengadaan barang/jasa dimana pekerjaannya direncanakan, dikerjakan, dan/atau diawasi sendiri oleh K/L/D/I sebagai penanggung jawab anggaran, instansi pemerintah lain dan/atau kelompok masyarakat.

❖ Kontes Sayembara

- Sayembara adalah metode pemilihan penyedia jasa yang memperlombakan gagasan orisinal, kreativitas, dan inovasi tertentu yang harga/biaya tidak dapat ditetapkan berdasarkan harga satuan.

2. Paket Pengadaan Langsung

2.1 Akses Dalam e-Kontrak non e-Tendering

Pejabat pengadaan mendapatkan kode akses (*user ID* dan *password*) dari *admin agency* di LPSE dengan menunjukan surat penunjukan sebagai Pejabat Pengadaan. Masuk ke halaman Beranda pada SPSE 4.

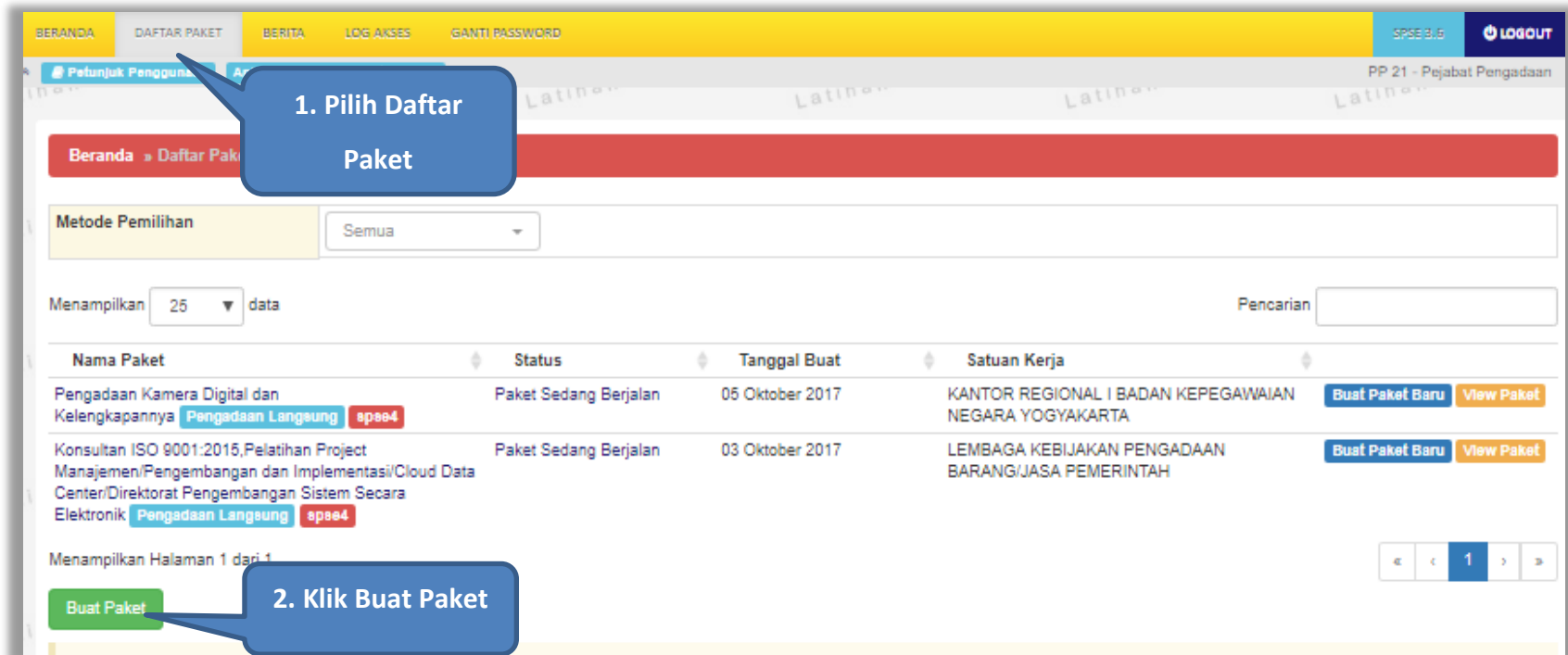
The screenshot shows the SPSE 4.2 login interface. At the top is a navigation bar with links: BERANDA, CARAN PAKET, TANYA JAWAB, REGULASI, KONTAK KHUSUS, DAFTAR HITAM, and KONTAK KAMI. On the right of the navigation bar are links for SPSE 4.2, Manajemen Akun, and a LOGIN dropdown. The main content area has a large watermark 'LATIHAN'. On the right side, there is a login form with fields for 'User ID' and 'Password', a radio button selection for 'Penyedia' (selected) and 'Non-Penyedia', and a green 'Login' button. Below the login form is a link for 'Lupa Password?'. At the bottom, there is a table titled 'E-Tendering' with columns 'No', 'Nama Paket', 'HPS', and 'Akhir Pendaftaran'. The table lists three items, each with a red 'spse 4' label. To the right of the table is a sidebar with a 'Link Pending' section containing a link for 'Lelang Non-Eproc'.

No	Nama Paket	HPS	Akhir Pendaftaran
1	Laptop - Belanja modal peralatan dan mesin Konsolidasi pengadaan barang/jasa pemerintah spse 4	Rp 0,3 Jt	
2	Belanja Modal Peralatan dan Mesin Kegiatan Pemeliharaan Sistem TIK dan SI spse 4	Rp 4,4 Jt	07 April 2017 23:59
3	Konsultan Kualifikasi Penyedia/ Penyedia yang terakualifikasi/Direktorat Pengembangan Sistem Pengadaan Secara Elektronik spse 4	Rp 88 Jt	

Gambar 1. Halaman Login SPSE 4

2.2 Buat Paket Pengadaan Langsung

Selanjutnya pilih *tab* 'Daftar Paket' dan klik *button* 'Buat Paket'.



1. Pilih Daftar Paket

Beranda » Daftar Pak

Metode Pemilihan: Semua

Menampilkan: 25 data

Pencarian:

Nama Paket	Status	Tanggal Buat	Satuan Kerja	
Pengadaan Kamera Digital dan Kelengkapannya	Paket Sedang Berjalan	05 Oktober 2017	KANTOR REGIONAL I BADAN KEPEGAWAIAN NEGARA YOGYAKARTA	Buat Paket Baru View Paket
Konsultan ISO 9001:2015, Pelatihan Project Manajemen/Pengembangan dan Implementasi/Cloud Data Center/Direktorat Pengembangan Sistem Secara Elektronik	Paket Sedang Berjalan	03 Oktober 2017	LEMBAGA KEBIJAKAN PENGADAAN BARANG/JASA PEMERINTAH	Buat Paket Baru View Paket

Menampilkan Halaman 1 dari 1

2. Klik Buat Paket

Gambar 2. Halaman Daftar Paket Pengadaan Langsung

Selanjutnya pejabat pengadaan akan memilih RUP dengan pilihan Kementerian/Lembaga/Satuan Kerja Perangkat Daerah/Institusi (K/L/D/I), satuan kerja, metode pemilihan, dan tahun anggaran.

The screenshot displays the 'Daftar Paket' (Package List) page for 'Daftar Rencana Pengadaan Langsung' (Direct Procurement Plan List). The page includes a navigation bar at the top with links like BERANDA, DAFTAR PAKET, BERITA, LOG AKSES, and GANTI PASSWORD. The main content area contains a form for selecting procurement details. The form has four rows, each with a label and a selection field:

- K/L/D/I ***: A dropdown menu showing 'Kementerian Sekretariat Negara'.
- Satuan Kerja**: A dropdown menu showing 'SEKRETARIAT NEGARA'.
- Metode pemilihan**: A dropdown menu showing 'Pilih Metode Pemilihan'.
- Tahun Anggaran**: A dropdown menu showing '2018'.

Below the form, there is a yellow warning box with the text: 'Pembuatan paket non lelang dimulai dengan memilih pada RUP tidak dapat dinon lelangkan.' Below this, there is a search bar with 'Menampilkan 25 data' and a 'Pencarian' field. At the bottom, there is a table header with columns: Kode RUP, Nama Paket, Sumber Dana, Metode Pemilihan Penyedia, Pagu, and Tahun Anggaran. The table currently shows 'Tidak ada Data untuk ditampilkan'.

Gambar 3. Halaman Pilih RUP

Jika sudah memilih RUP maka akan muncul daftar paket pengadaan langsung yang bisa dipilih

Daftar Paket » Daftar Rencana Pengadaan Langsung

K/L/D/I *

Lembaga Kebijakan Pengadaan Barang/Jasa Pemerintah

Satuan Kerja

LEMBAGA KEBIJAKAN PENGADAAN BARANG/JASA PEMERINTAH

Metode pemilihan

Pengadaan Langsung

Tahun Anggaran

2018

Pembuatan paket non lelang dimulai dengan memilih dari paket RUP. Paket yang tidak terdaftar pada RUP tidak dapat dinon lelangkan.

Menampilkan 25 data
Pencarian

Kode RUP	Nama Paket	Sumber Dana	Metode Pemilihan Penyedia	Pagu	Tahun Anggaran
14115043	Pemeliharaan Gondola / Operasional dan Pemeliharaan Kantor / Layanan Perkantoran / Biro Umum dan Keuangan	APBN	Pengadaan Langsung	Rp 40 Jt	2018
14077161	Tenaga Ahli Penyusunan SOP/Evaluasi SOP/Standar Operasional Prosedur (SOP)/Layanan Manajemen Organisasi/Biro Perencanaan, Organisasi dan Tata Laksana	APBN	Pengadaan Langsung	Rp 50 Jt	
13951396	Langganan Internet Mobile	APBN	Pengadaan Langsung	Rp 24 Jt	2018
13904738	Pelatihan Public Speaking/Bimtek SPSE dan Sistem Pendukungnya/Layanan Pengadaan Secara Elektronik/Direktorat Pengembangan SPSE	APBN	Pengadaan Langsung	Rp 50,5 Jt	2018

Pilih paket

Gambar 4. Halaman Pilih Paket

Selanjutnya akan muncul informasi rencana pengadaan, langkah selanjutnya klik *button* 'Buat Paket'.

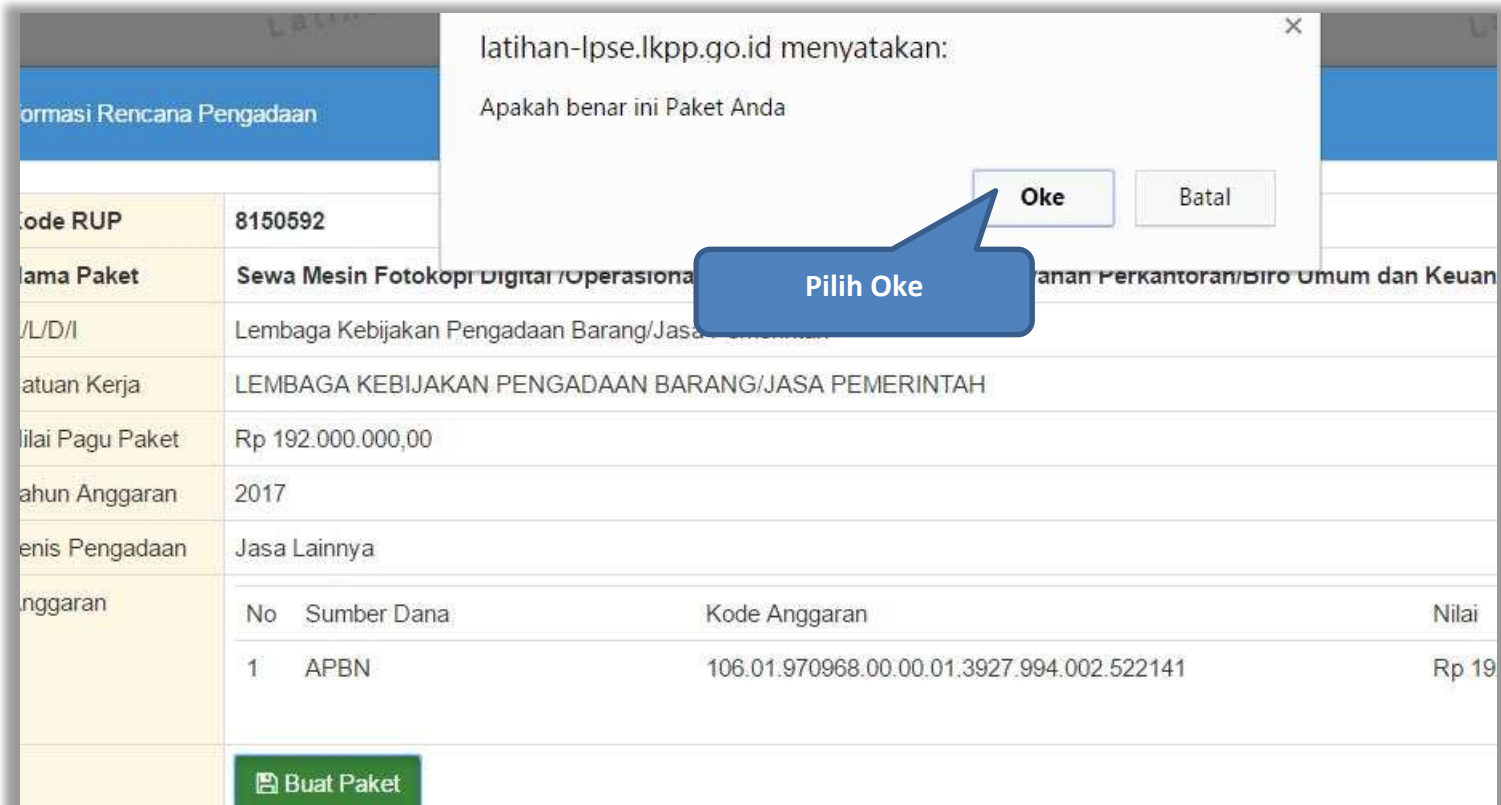
Informasi Rencana Pengadaan

X

Kode RUP	8150592			
Nama Paket	Sewa Mesin Fotokopi Digital /Operasional dan Pemeliharaan Kantor/Layanan Perkantoran/Biro Umum dan Keuangan			
K/L/D/I	Lembaga Kebijakan Pengadaan Barang/Jasa Pemerintah			
Satuan Kerja	LEMBAGA KEBIJAKAN PENGADAAN BARANG/JASA PEMERINTAH			
Nilai Pagu Paket	Rp 192.000.000,00			
Tahun Anggaran	2017			
Jenis Pengadaan	Jasa Lainnya			
Anggaran	No	Sumber Dana	Kode Anggaran	Nilai
	1	APBN	106.01.970968.00.00.01.3927.994.002.522141	Rp 192.000.000,00
	<div>Buat Paket</div> <div>Klik Buat Paket</div>			

Gambar 5. Halaman Informasi Rencana Pengadaan

Setelah klik *button* 'Buat Paket', sistem akan menampilkan konfirmasi paket yang dipilih.



latihan-lpse.lkpp.go.id menyatakan:
Apakah benar ini Paket Anda

Oke Batal

Pilih Oke

Informasi Rencana Pengadaan			
Code RUP	8150592		
Nama Paket	Sewa Mesin Fotokopi Digital/Operasional		
L/D/I	Lembaga Kebijakan Pengadaan Barang/Jasa Pemerintah		
Atuan Kerja	LEMBAGA KEBIJAKAN PENGADAAN BARANG/JASA PEMERINTAH		
Nilai Pagu Paket	Rp 192.000.000,00		
Tahun Anggaran	2017		
Jenis Pengadaan	Jasa Lainnya		
Anggaran	No	Sumber Dana	Kode Anggaran
	1	APBN	106.01.970968.00.00.01.3927.994.002.522141
			Nilai
			Rp 19

Buat Paket

Gambar 6. Halaman Buat Paket

Jika berhasil membuat paket, maka akan muncul halaman *edit* paket. Pejabat Pengadaan dapat menambahkan rencana paket pengadaan jika ingin membuat paket konsolidasi. Tanda bintang merah (*) pada *form* wajib diisi.

Daftar Paket » Edit Paket

Rencana Umum Pengadaan	Kode RUP 14077161	Nama Paket Tenaga Ahli Penyusunan SOP/Evaluasi SOP/Standar Operasional Prosedur (SOP)/Layanan Manajemen Organisasi/Biro Perencanaan, Organisasi dan Tata Laksana	Sumber Dana APBN										
	<div style="border: 1px solid black; padding: 2px; display: inline-block;">➕ Tambah Rencana Pengadaan</div>												
K/L/D/I	Lembaga Kebijakan Pengadaan Barang/Jasa Pemerintah												
Satuan Kerja	LEMBAGA KEBIJAKAN PENGADAAN BARANG/JASA PEMERINTAH												
Nama Paket	Tenaga Ahli Penyusunan SOP/Evaluasi SOP/Standar Operasional Prosedur (SOP)/Layanan Manajemen Organisasi/Biro Perencanaan, Organisasi dan Tata Laksana												
Nilai Pagu Paket	Rp 50.000.000,00												
Anggaran	<table border="1" style="width: 100%; border-collapse: collapse;"> <thead> <tr> <th>Tahun</th> <th>Sumber Dana</th> <th>Kode Anggaran</th> <th>Nilai</th> <th>PPK</th> </tr> </thead> <tbody> <tr> <td>2018</td> <td>APBN</td> <td>106.01.970968.00.00.06.3926.960.051.522131</td> <td>Rp 50.000.000,00</td> <td> <div style="color: red;">*Belum pilih PPK</div> <div style="border: 1px solid black; padding: 2px; display: inline-block;">☑ Pilih PPK</div> </td> </tr> </tbody> </table>	Tahun	Sumber Dana	Kode Anggaran	Nilai	PPK	2018	APBN	106.01.970968.00.00.06.3926.960.051.522131	Rp 50.000.000,00	<div style="color: red;">*Belum pilih PPK</div> <div style="border: 1px solid black; padding: 2px; display: inline-block;">☑ Pilih PPK</div>		
Tahun	Sumber Dana	Kode Anggaran	Nilai	PPK									
2018	APBN	106.01.970968.00.00.06.3926.960.051.522131	Rp 50.000.000,00	<div style="color: red;">*Belum pilih PPK</div> <div style="border: 1px solid black; padding: 2px; display: inline-block;">☑ Pilih PPK</div>									
Lokasi Pekerjaan *	Provinsi * <div style="border: 1px solid black; padding: 2px; width: 100%;">Pilih Provinsi</div> <div style="border: 1px solid black; padding: 2px; width: 100%; margin-top: 5px;">➕ Tambah Lokasi</div>	Kabupaten * <div style="border: 1px solid black; padding: 2px; width: 100%;"></div>	Detail Lokasi * <div style="border: 1px solid black; padding: 2px; width: 100%;">Alamat Detail</div>										
	<div style="border: 1px solid black; padding: 2px;">Nomor Surat Rencana Pelaksanaan Pengadaan</div>												

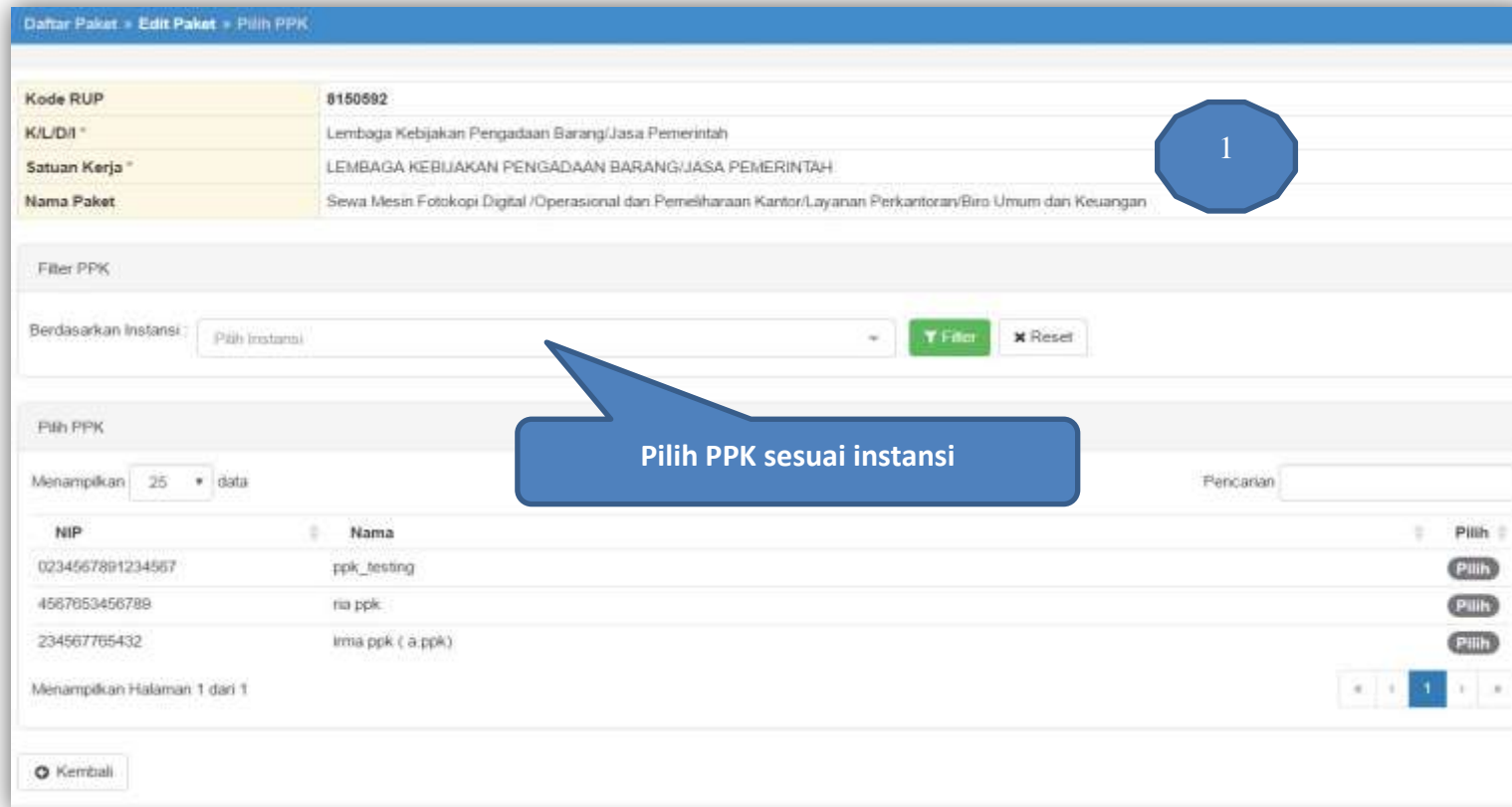
💾 Simpan dan Membuat Paket

↶ Kembali

* Harus diisi.

Gambar 7. Halaman Edit Paket Pengadaan Langsung

Berikut ini merupakan halaman setelah pilih PPK di Halaman *edit* paket Pengadaan Langsung. Pejabat Pengadaan memilih PPK sesuai dengan instansi.



Daftar Paket > Edit Paket > Pilih PPK

Kode RUP	0150592
K/L/D/I *	Lembaga Kebijakan Pengadaan Barang/Jasa Pemerintah
Satuan Kerja *	LEMBAGA KEBIJAKAN PENGADAAN BARANG/JASA PEMERINTAH
Nama Paket	Sewa Mesin Fotokopi Digital /Operasional dan Pemeliharaan Kantor/Layanan Perkantoran/Biro Umum dan Keuangan

Filter PPK

Berdasarkan Instansi:

Pilih PPK

Menampilkan data

Penarikan

NIP	Nama	Pilih
0234567891234567	ppk_testing	<input type="button" value="Pilih"/>
4567893456789	ria ppk	<input type="button" value="Pilih"/>
234567765432	Ima ppk (a.ppk)	<input type="button" value="Pilih"/>

Menampilkan Halaman 1 dari 1

Gambar 8. Halaman Pilih PPK

Tampilan jika selesai menyimpan paket pengadaan langsung adalah sebagai berikut. Klik *button* 'Kembali' untuk kembali ke halaman beranda.

Data paket telah tersimpan

Data Paket berhasil disimpan

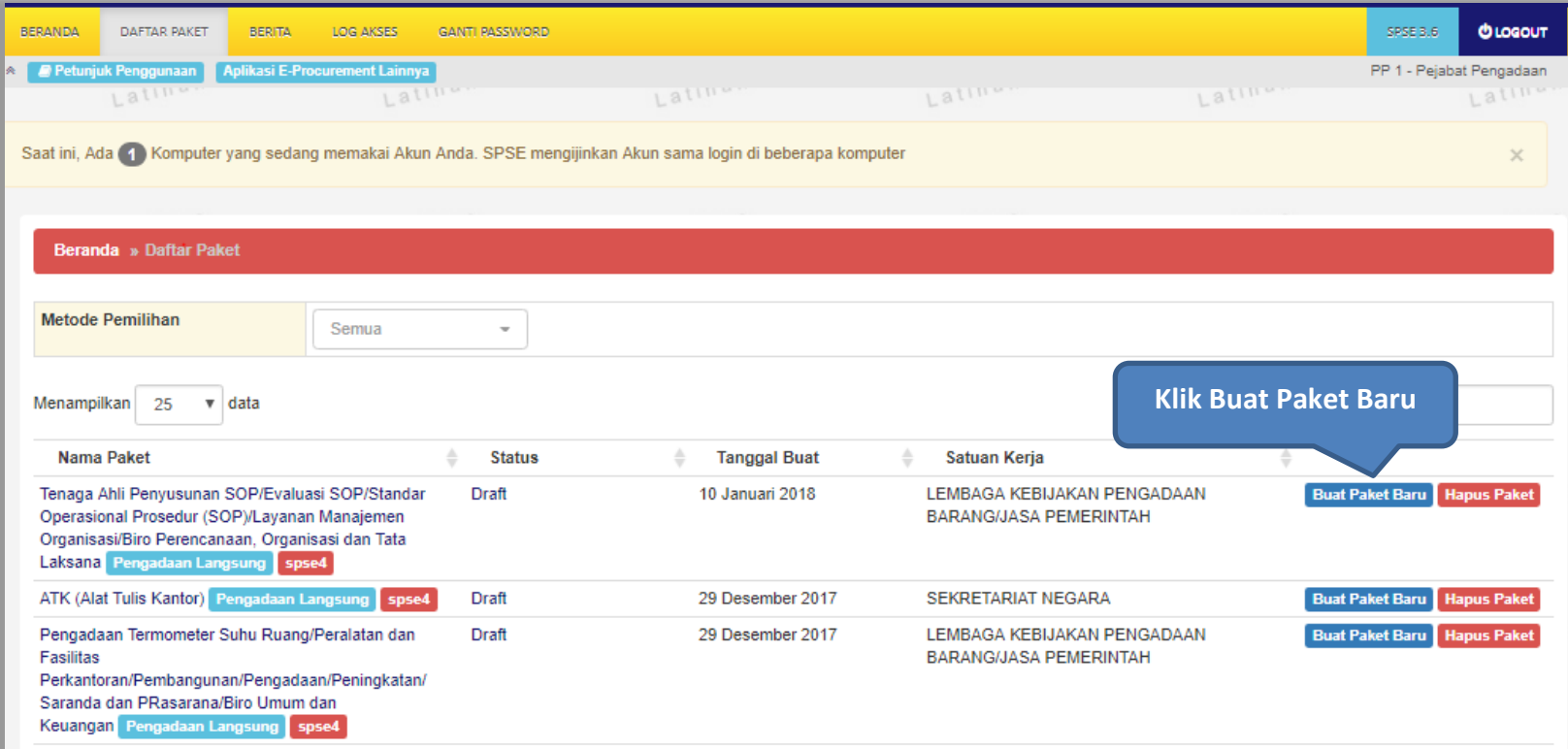
Rencana Umum Pengadaan	Kode RUP	Nama Paket			Sumber Dana
	14077161	Tenaga Ahli Penyusunan SOP/Evaluasi SOP/Standar Operasional Prosedur (SOP)/Layanan Manajemen Organisasi/Biro Perencanaan, Organisasi dan Tata Laksana			APBN
<input type="button" value="➕ Tambah Rencana Pengadaan"/>					
K/L/D/I	Lembaga Kebijakan Pengadaan Barang/Jasa Pemerintah				
Satuan Kerja	LEMBAGA KEBIJAKAN PENGADAAN BARANG/JASA PEMERINTAH				
Nama Paket	Tenaga Ahli Penyusunan SOP/Evaluasi SOP/Standar Operasional Prosedur (SOP)/Layanan Manajemen Organisasi/Biro Perencanaan, Organisasi dan Tata Laksana				
Nilai Pagu Paket	Rp 50.000.000,00				
Anggaran	Tahun	Sumber Dana	Kode Anggaran	Nilai	PPK
	2018	APBN	106.01.970968.00.00.06.3926.960.051.522131	Rp 50.000.000,00	PPK1 <input type="button" value="Pilih PPK"/>
Lokasi Pekerjaan *	Provinsi *	Kabupaten *	Detail Lokasi *		
	DKI Jakarta	Jakarta Selatan (Kota)	jl. kampoja no.4		
<input type="button" value="➕ Tambah Lokasi"/>					
No. Surat *	234567				

Klik kembali

Gambar 9. Halaman Paket Berhasil Disimpan

2.3 Update Paket Pengadaan Langsung

Paket akan muncul di halaman Daftar Paket. Kemudian *update* data paket dengan mengklik *button* 'Buat Paket Baru'.



The screenshot shows the 'Daftar Paket' (Package List) page in the SPSE 4.2 system. The page has a yellow header with navigation links: BERANDA, DAFTAR PAKET, BERITA, LOG AKSES, and GANTI PASSWORD. There is a 'SPSE 3.6' version indicator and a 'LOGOUT' button. Below the header, there is a message: 'Saat ini, Ada 1 Komputer yang sedang memakai Akun Anda. SPSE mengijinkan Akun sama login di beberapa komputer'. The main content area has a red bar with 'Beranda » Daftar Paket'. Below this, there is a 'Metode Pemilihan' (Selection Method) dropdown set to 'Semua' and a 'Menampilkan' (Display) dropdown set to '25 data'. The table below lists three packages:

Nama Paket	Status	Tanggal Buat	Satuan Kerja	
Tenaga Ahli Penyusunan SOP/Evaluasi SOP/Standar Operasional Prosedur (SOP)/Layanan Manajemen Organisasi/Biro Perencanaan, Organisasi dan Tata Laksana Pengadaan Langsung spse4	Draft	10 Januari 2018	LEMBAGA KEBIJAKAN PENGADAAN BARANG/JASA PEMERINTAH	Buat Paket Baru Hapus Paket
ATK (Alat Tulis Kantor) Pengadaan Langsung spse4	Draft	29 Desember 2017	SEKRETARIAT NEGARA	Buat Paket Baru Hapus Paket
Pengadaan Termometer Suhu Ruang/Peralatan dan Fasilitas Perkantoran/Pembangunan/Pengadaan/Peningkatan/Sarana dan PRasarana/Biro Umum dan Keuangan Pengadaan Langsung spse4	Draft	29 Desember 2017	LEMBAGA KEBIJAKAN PENGADAAN BARANG/JASA PEMERINTAH	Buat Paket Baru Hapus Paket

Gambar 10. Halaman Update Paket Pengadaan Langsung

Selanjutnya akan masuk ke dalam halaman *Edit Paket*. Isi kelengkapan data paket pengadaan.

Beranda » Daftar Paket » Edit Paket

Penting:

1. Paket pengadaan belum bisa diumumkan jika isian belum dilengkapi.
2. Pengadaan e-procurement harus dilakukan secara menyeluruh. Jika ada tahap yang tidak dilalui (dilakukan manual misalnya) akan menyebabkan status pengadaan menggantung dan berpotensi sebagai temuan auditor.

Kode Paket	52529	Rp 0,00	Rincian HPS
Nama Paket	Langganan internet mobile		
Jenis Pengadaan	Pengadaan Barang		
Metode Pemilihan	Pengadaan Langsung		
Kualifikasi Usaha			
Jadwal Paket	Belum Ada Jadwal		
Dokumen	Dokumen Pengadaan Lembar Data Kualifikasi (LDK) Lembar Data Pemilihan (LDP) Persyaratan Dokumen Informasi Lainnya		
Survey Harga	<input type="button" value="+ Upload"/>		
List Penyedia	<input type="button" value="+ Pilih Penyedia"/>		
	<input type="button" value="Simpan"/>		

1. Pilih jenis pengadaan
 2. Pilih metode
 3. Pilih Kualifikasi Usaha
 4. Isi Rincian HPS
 5. Isi jadwal
 6. Isi Dokumen Pengadaan

Gambar 11. Halaman Detail Paket Isi Sumber Pendanaan

2.3. 1 Isi Rincian Harga Perkiraan Sendiri (HPS)

Isi Rincian HPS, Kemudian Klik *button* 'Simpan'. Penyedia dapat mengisi rincian HPS dengan *men-download template* rincian HPS yang telah disediakan kemudian *meng-upload*-nya kembali atau langsung mengisi pada kolom HPS yang telah disediakan.

1. Download template Rincian HPS

2. Upload rincian HPS

Petunjuk pengisian HPS menggunakan template Excel :

1. Jangan mengubah struktur kolom atau menambah kolom.
2. Jangan menghapus kolom atau menambah kolom.
3. Gunakan format yang sudah ditentukan.

Petunjuk pengisian :

1. Untuk mengisi rincian HPS, klik tombol 'Template Rincian HPS'.

Selanjutnya akan diinputkan 2 angka di belakang koma (jika ada).

TOTAL PAGU : Rp 50.000.000,00

	Jenis Barang/Jasa	Satuan	Vol	Satuan 2	Vol 2	Harga	Pajak (%)	Total	Keterangan
1			1.00		1.00	0.00	10.00	0.00	
2			1.00		1.00	0.00	10.00	0.00	
3			1.00		1.00	0.00	10.00	0.00	
4			1.00		1.00	0.00	10.00	0.00	
5			1.00		1.00	0.00	10.00	0.00	
6			1.00		1.00	0.00	10.00	0.00	
7			1.00		1.00	0.00	10.00	0.00	
8			1.00		1.00	0.00	10.00	0.00	
9			1.00		1.00	0.00	10.00	0.00	
10			1.00		1.00	0.00	10.00	0.00	
11			1.00		1.00	0.00	10.00	0.00	
12			1.00		1.00	0.00	10.00	0.00	
13			1.00		1.00	0.00	10.00	0.00	
14			1.00		1.00	0.00	10.00	0.00	

Atau bisa langsung isi data

Gambar 12. Halaman Rincian HPS

Apabila Pejabat Pengadaan men-*download template* rincian HPS, maka akan tampil *file template* rincian HPS berbentuk Excel. Pejabat Pengadaan dapat mengisi rincian HPS pada *file* tersebut kemudian meng-*upload*-nya kembali ke sistem.

Isi Rincian HPS

	A	B	C	D	E	F	G	H
1	Jenis Barang/Jasa	Satuan	Vol	Satuan 2	Vol 2	Harga	Pajak(%)	Keterangan
2								
3								
4								
5								
6								
7								
8								
9								
10								
11								
12								

Gambar 13. File Template Rincian HPS

2.3.2 Isi Jadwal Pengadaan Langsung

Terdapat lima tahapan jadwal dalam pengadaan langsung. Pejabat pengadaan mengisi seluruh jadwal yang ada.

BERANDA DAFTAR PAKET PL DAFTAR PAKET LAINNYA DAFTAR PAKET SWAKELOLA LOG AKSES GANTI PASSWORD SPSE 3.6 LOGOUT

Petunjuk Penggunaan Aplikasi E-Procurement Lainnya pejabat pengadaan 3 - Pejabat Pengadaa

Beranda » Edit PL » Jadwal PL

Kode PL	4409999
Nama Paket	Sewa Mesin Fotokopi Digital /Operasional dan Pemeliharaan Kantor/Layanan Perkantoran/Biro Umum dan Keuangan

Jenis pengadaan mempengaruhi jadwal pl. Oleh karena itu, periksa kembali pengadaan yang telah anda definisikan. Pastikan pengadaan sudah diisi dan sesuai.

No	Tahap	Tanggal Mulai	Tanggal Selesai
1	Upload Dokumen Penawaran		
2	Pembukaan Dokumen Penawaran		
3	Evaluasi Penawaran		
4			
5			

Simpan jika sudah diisi

Isi tanggal mulai dan selesai

Simpan Kembali

Gambar 14. Halaman Isi Jadwal

Selanjutnya ditampilkan notifikasi seperti berikut, jika berhasil menyimpan jadwal. Klik *button* 'Kembali' untuk kembali ke halaman *Edit Paket*.

Beranda » Edit PL » Jadwal PL

Kode PL: 4409999

Nama Paket: Sewa Mesin Fotokopi Digital /Operasional dan Pemeliharaan Kantor/Layanan Perkantoran/Biro Umum dan Keuangan

Jenis pengadaan mempengaruhi jadwal pl. Oleh karena itu, periksa kembali pengadaan yang telah anda definisikan. Pastikan pengadaan sudah diisi dan sesuai.

Data jadwal PL telah tersimpan

Notifikasi Jadwal tersimpan

No	Tahap	Tanggal Mulai	Tanggal Selesai
1	Upload Dokumen Penawaran <small>23 jam 59 menit</small>	10-04-2017 00:00	10-04-2017 23:59
2	Pembukaan Dokumen Penawaran <small>23 jam 59 menit</small>	11-04-2017 00:00	11-04-2017 23:59
3	Evaluasi Penawaran <small>23 jam 59 menit</small>	12-04-2017 00:00	12-04-2017 23:59
4	Klarifikasi Teknis dan Negosiasi <small>23 jam 59 menit</small>	13-04-2017 00:00	13-04-2017 23:59
5	Penandatanganan SPK <small>23 jam 59 menit</small>	14-04-2017 00:00	14-04-2017 23:59

Klik Kembali

Gambar 15. Halaman Berhasil Isi jadwal

2.3.2 Isi Dokumen Pengadaan

1. Isi Lembar Data Kualifikasi

Berikut ini merupakan contoh Lembar Data Kualifikasi (LDK) dari pengadaan barang menggunakan metode pengadaan langsung. *Checklist* pada kualifikasi yang dipersyaratkan kemudian klik *button* 'Simpan'. Pejabat Pengadaan dapat menambahkan kualifikasi yang tidak ada di sistem dengan mengklik *button* 'Tambah Syarat'.

Beranda » Daftar Paket » Edit Paket » Lembar Data Kualifikasi (LDK)

Petunjuk

1. Pilih syarat kualifikasi dengan memberikan ceklist pada syarat yang didefinisikan
2. Untuk menambahkan syarat baru yang belum didefinisikan, klik tombol tambah syarat

Jin Usaha

Jenis Jin	Klasifikasi
<input type="text"/>	<input type="text"/>

[+ Tambah Jin Usaha](#)

- ☒ Telah melunasi kewajiban pajak tahun terakhir (SPT/PPH)
- ☒ Tidak masuk dalam daftar hitam
- ☒ Memiliki NPWP
- ☐ Tenaga Ahli

Isi sesuai dengan jenis keahlian, persyaratan keahlian/spesialisasi, pengalaman, dan kemampuan manajerial yang diperlukan

Isi Data

Gambar 16. Halaman Isi Lembar Data Kualifikasi

The screenshot displays a web form for entering qualification data. It features three main input sections: 'Pengalaman Pekerjaan' (Work Experience), 'Tenaga Teknis' (Technical Staff), and 'kemampuan untuk menyediakan fasilitas/peralatan/perengkapan' (Ability to provide facilities/equipment/supplies). Each section has a corresponding text area for detailed input. A blue bracket on the right side of the form groups these sections under the label 'Isi Data'. At the bottom left, a green 'Simpan' (Save) button is highlighted with a callout 'Klik simpan jika sudah terisi semua' (Click save if all is filled). To its right is a grey 'Kembali' (Back) button. On the bottom right, a '+ Tambah Syarat' (Add Requirement) button is shown with a callout 'Tambah Syarat Kualifikasi' (Add Qualification Requirement). A callout 'Persyaratan tambahan' (Additional Requirements) points to the area between the input fields and the 'Tambah Syarat' button.

Pengalaman Pekerjaan

Isi sesuai dengan pekerjaan/bidang/subbidang sejenis yang dipersyaratkan.

Tenaga Teknis

isi dengan jenis kemampuan teknis, persyaratan pengalaman, kemampuan teknis dan manajerial yang di

kemampuan untuk menyediakan fasilitas/peralatan/perengkapan

sebutkan fasilitas/peralatan/perengkapan minimum yang diperlukan, termasuk yang bersifat khusus/spesifik/teknologi tinggi

Isi Data

Persyaratan tambahan

Tambah Syarat Kualifikasi

Klik simpan jika sudah terisi semua

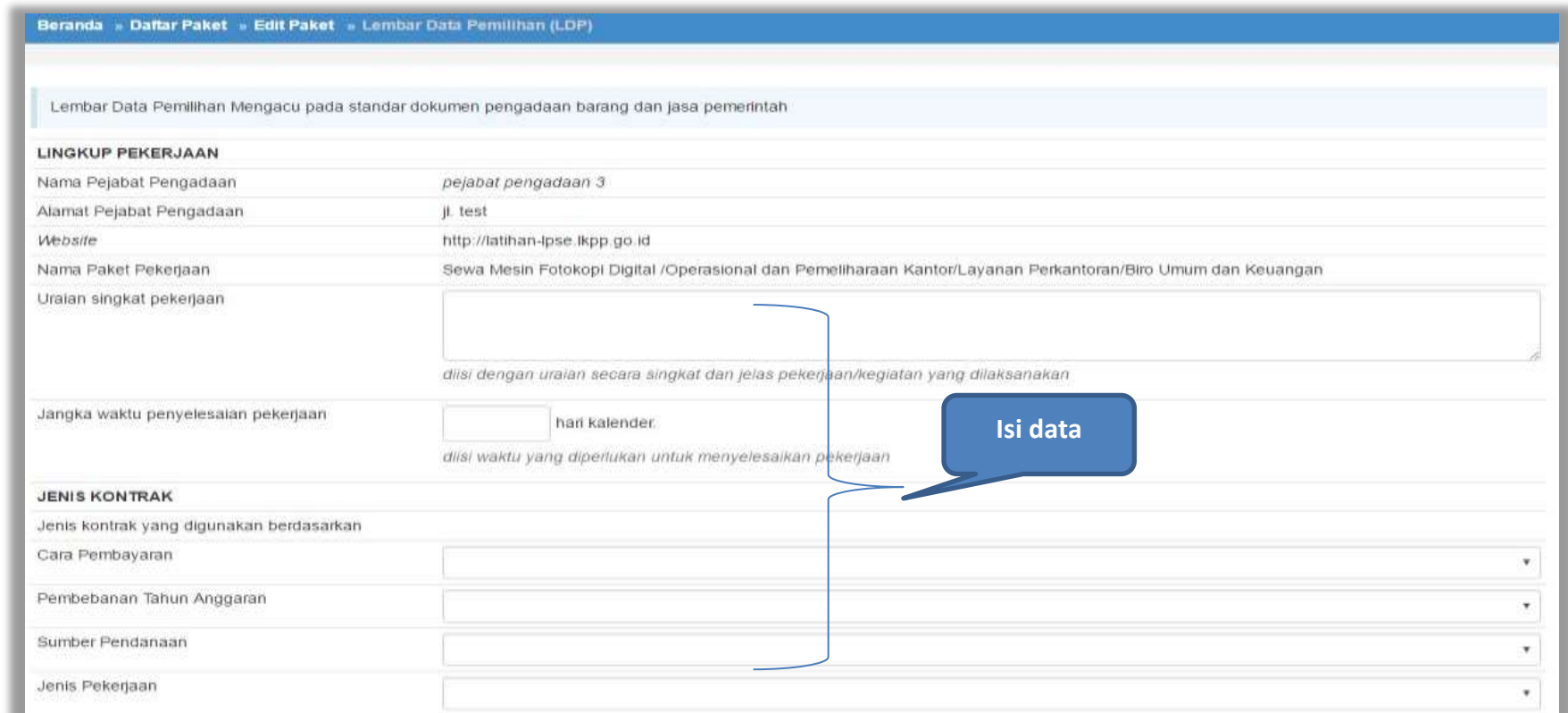
Simpan Kembali

+ Tambah Syarat

Gambar 17. Halaman Isi Lembar Data Kualifikasi (Lanjutan)

2. Isi Lembar Data Pemilihan

Berikut ini merupakan contoh Lembar Data Pemilihan (LDP) dari pengadaan barang menggunakan metode pengadaan langsung.



Beranda » Daftar Paket » Edit Paket » Lembar Data Pemilihan (LDP)

Lembar Data Pemilihan Mengacu pada standar dokumen pengadaan barang dan jasa pemerintah

LINGKUP PEKERJAAN

Nama Pejabat Pengadaan: pejabat pengadaan 3

Alamat Pejabat Pengadaan: jl. test

Website: http://latihan-ipse.lkpp.go.id

Nama Paket Pekerjaan: Sewa Mesin Fotokopi Digital /Operasional dan Pemeliharaan Kantor/Layanan Perkantoran/Biro Umum dan Keuangan

Uraian singkat pekerjaan:

diisi dengan uraian secara singkat dan jelas pekerjaan/kegiatan yang dilaksanakan

Jangka waktu penyelesaian pekerjaan: hari kalender.

diisi waktu yang diperlukan untuk menyelesaikan pekerjaan

JENIS KONTRAK

Jenis kontrak yang digunakan berdasarkan

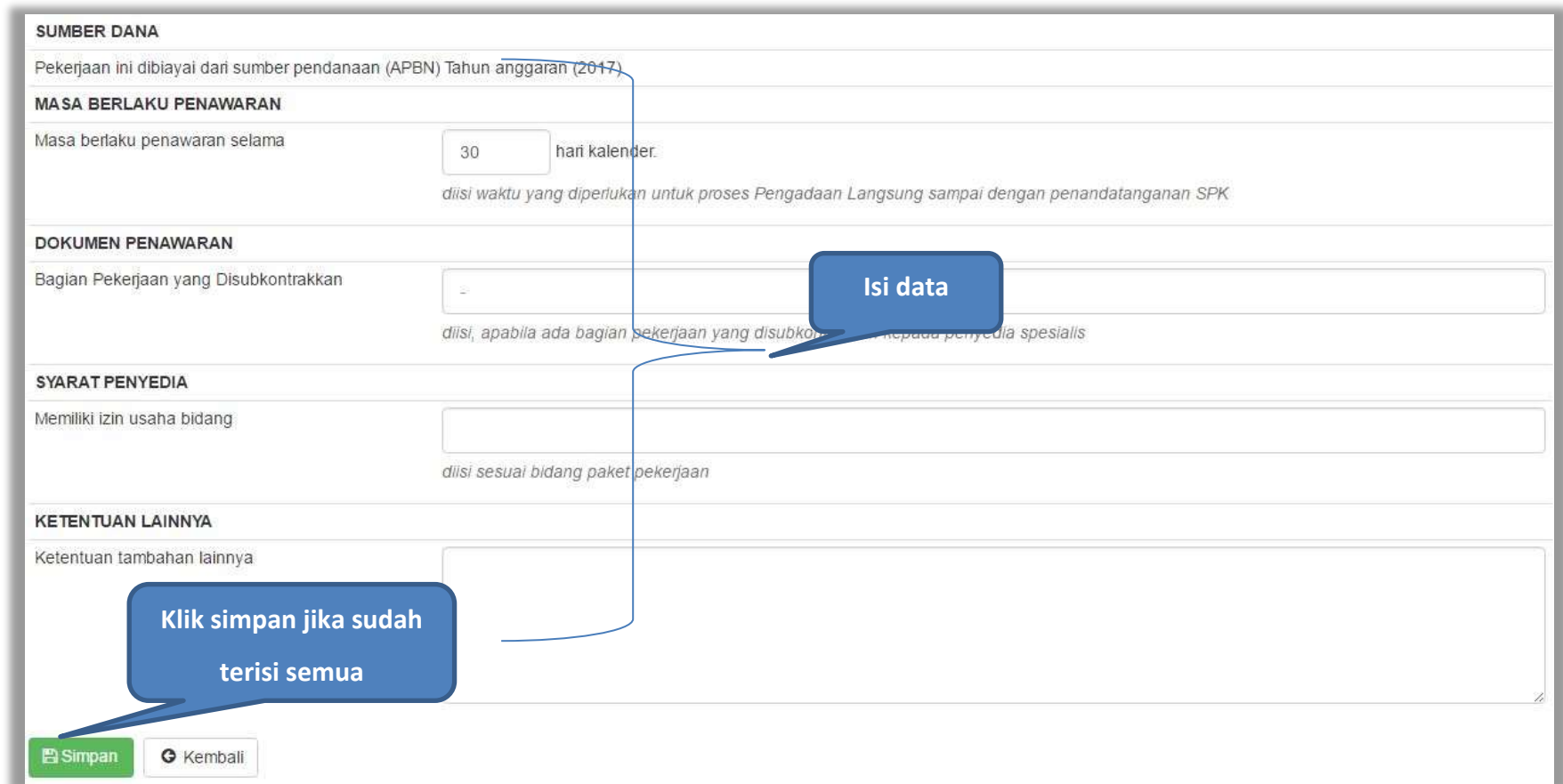
Cara Pembayaran:

Pembebanan Tahun Anggaran:

Sumber Pendanaan:

Jenis Pekerjaan:

Gambar 18. Halaman Isi Lembar Data Pemilihan



SUMBER DANA
Pekerjaan ini dibiayai dari sumber pendanaan (APBN) Tahun anggaran (2017)

MASA BERLAKU PENAWARAN
Masa berlaku penawaran selama hari kalender.
diisi waktu yang diperlukan untuk proses Pengadaan Langsung sampai dengan penandatanganan SPK

DOKUMEN PENAWARAN
Bagian Pekerjaan yang Disubkontrakkan
diisi, apabila ada bagian pekerjaan yang disubkontrakkan kepada penyedia spesialis

SYARAT PENYEDIA
Memiliki izin usaha bidang
diisi sesuai bidang paket pekerjaan

KETENTUAN LAINNYA
Ketentuan tambahan lainnya

Isi data

Klik simpan jika sudah terisi semua

Gambar 19. Halaman Isi Lembar Data Pemilihan (Lanjutan)

3. Isi Persyaratan Dokumen

Persyaratan dokumen administrasi dan teknis dipilih sesuai dengan yang dibutuhkan dalam persyaratan dokumen pengadaan langsung yang akan dilaksanakan. Pejabat Pengadaan dapat menambahkan persyaratan dokumen yang tidak ada di sistem dengan mengklik *button* 'Tambah Syarat Teknis'.

Beranda > Daftar Paket > Edit Paket > Persyaratan Dokumen

Pilih daftar dokumen yang dipersyaratkan untuk melengkapi penawaran peserta pengadaan

Administrasi

- ☒ Masa Berlaku Penawaran
- ☒ Penawaran
- ☐ Jaminan Penawaran

Teknis

- ☐ Jadwal Penyerahan atau Pengiriman Barang
- ☐ Brosur atau Gambar-gambar
- ☐ Jaminan Purnajual
- ☐ Tenaga Teknis

*Pastikan syarat tambahan sudah di ceklist sebelum menyimpan

Simpan

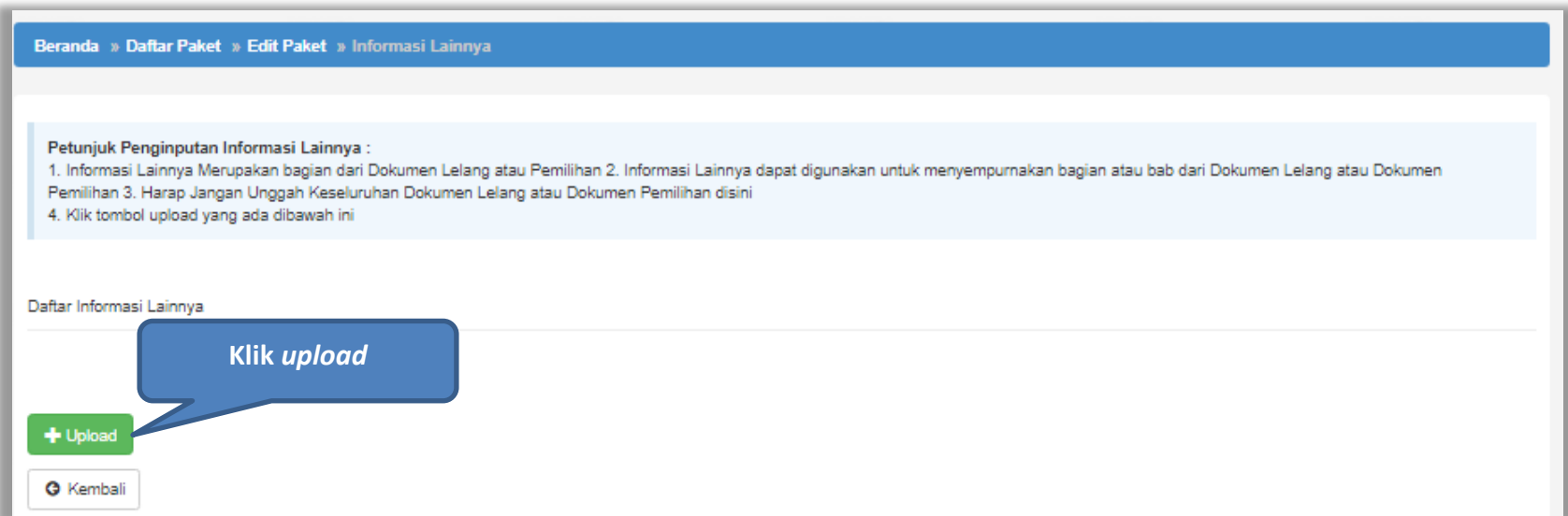
Tambah Syarat Teknis

Gambar 20. Halaman Checklist Persyaratan Dokumen

4. Upload Informasi Lainnya

Informasi lainnya merupakan fitur yang dapat digunakan untuk meng-*upload* dokumen tambahan yang diperlukan.


Upload dokumen tambahan tidak wajib apabila memang tidak diperlukan.



Gambar 21. Halaman Informasi Lainnya

2. 4 Cetak Dokumen Pengadaan

Jika sudah selesai mengisi dokumen pengadaan, langkah selanjutnya adalah mencetak dokumen pengadaan tersebut.



Beranda » Daftar Paket » Edit Paket

Penting:

1. Paket pengadaan belum bisa diumumkan jika isian belum dilengkapi.
2. Pengadaan e-procurement harus dilakukan secara menyeluruh. Jika ada tahap yang tidak dilalui (dilakukan manual misalnya) akan menyebabkan status pengadaan menggantung dan berpotensi sebagai temuan auditor.

Kode Paket	5254999	Nilai HPS	Rp 22.000.000,00 Rincian HPS
Nama Paket	Langganan Internet Mobile		
Jenis Pengadaan	Pengadaan Barang ▼		
Metode Pemilihan	Pengadaan Langsung ▼		
Kualifikasi Usaha	Perusahaan Kecil dan Non Kecil ▼		
Jadwal Paket	Semua Jadwal sudah terisi		
Dokumen	Dokumen Pengadaan	2. Klik Cetak 	
	Lembar Data Kualifikasi (LDK)	✓	
	Lembar Data Pemilihan (LDP)	✓	
	Persyaratan Dokumen	✓	
	Informasi Lainnya	✓	

1. Dokumen sudah tercentang

Dokumen Pengadaan belum dicetak

Gambar 22. Halaman Edit Paket - Cetak SDP

Kemudian akan muncul tampilan informasi, pokja mengisi nomor Standar Dokumen Pengadaan (SDP) dan tanggal SDP.

The screenshot shows a software interface with a blue header bar labeled 'Information'. Below the header, there are two input fields: 'Nomor SDP:' and 'Tanggal SDP:'. The 'Tanggal SDP:' field has a calendar icon to its right. At the bottom left of the dialog is a green button labeled 'Cetak Dokumen'. Two blue callout boxes provide instructions: '1. Isi nomer SDP dan Tanggal SDP' points to the input fields, and '2. klik cetak dokumen' points to the 'Cetak Dokumen' button. Below the dialog, a dropdown menu is visible with the text 'Perusahaan Kecil dan Non Kecil'.

Gambar 23. Halaman Isi Nomor SDP

Dokumen pengadaan bisa di-*download* dan dicetak, selanjutnya pejabat pengadaan melakukan *upload survey* harga dan pilih penyedia.

Dokumen	Dokumen Pengadaan	Dokumen Pengadaan
Lembar Data Kualifikasi (LDK)		✓
Lembar Data Pemilihan (LDP)		✓
Persyaratan Dokumen		✓
Informasi Lainnya		✓

Survey Harga	Upload survey harga
+ Upload	

List Penyedia	Pilih penyedia
Pilih Penyedia	

	Simpan

Gambar 24. Halaman SDP Sudah Bisa di Download

2.5 Pilih Penyedia

Langkah selanjutnya setelah memilih penyedia, maka akan muncul tampilan seperti dibawah ini. Pejabat Pengadaan dapat melakukan pencarian daftar penyedia yang sudah terdaftar di SPSE 4. Jenis ijin usaha dapat dipilih sesuai dengan kebutuhan pengadaan yang akan dilaksanakan.



Beranda » Edit Paket » Pilih Penyedia

Kode Paket	5252999	
Nama Paket	Langganan Internet Mobile	
Kabupaten	DKI Jakarta	Jakarta Selatan (Kota)
Nama Perusahaan	PT. Ikpp penyedia 11	
NPWP	11.910.648.1-805.000	
Ijin Usaha	Nothing selected	

1. Filter Penyedia

2. klik cari

Gambar 25. Halaman Pilih Penyedia

Setelah menemukan Penyedia yang dimaksud, *checklist* nama penyedia tersebut dan klik button 'Simpan'.

Beranda » Edit Paket » Pilih Penyedia

Kode Paket	5252999
Nama Paket	Langganan Internet Mobile
Kabupaten	<div>DKI Jakarta</div> <div>Jakarta Selatan (Kota)</div>
Nama Perusahaan	PT. Ikpp penyedia 11
NPWP	11.910.648.1-805.000
Ijin Usaha	Nothing selected

<input type="checkbox"/>	Nama Perusahaan	NPWP	Email	Telp	Alamat	Status
<input type="checkbox"/>	PT. Ikpp penyedia 11	11.910.648.1-805.000	rekanan11@lkpp.go.id	4112317105	BTN Minasa Upa Blok AB.10.A.No.6 Jakarta	Belum Pilih

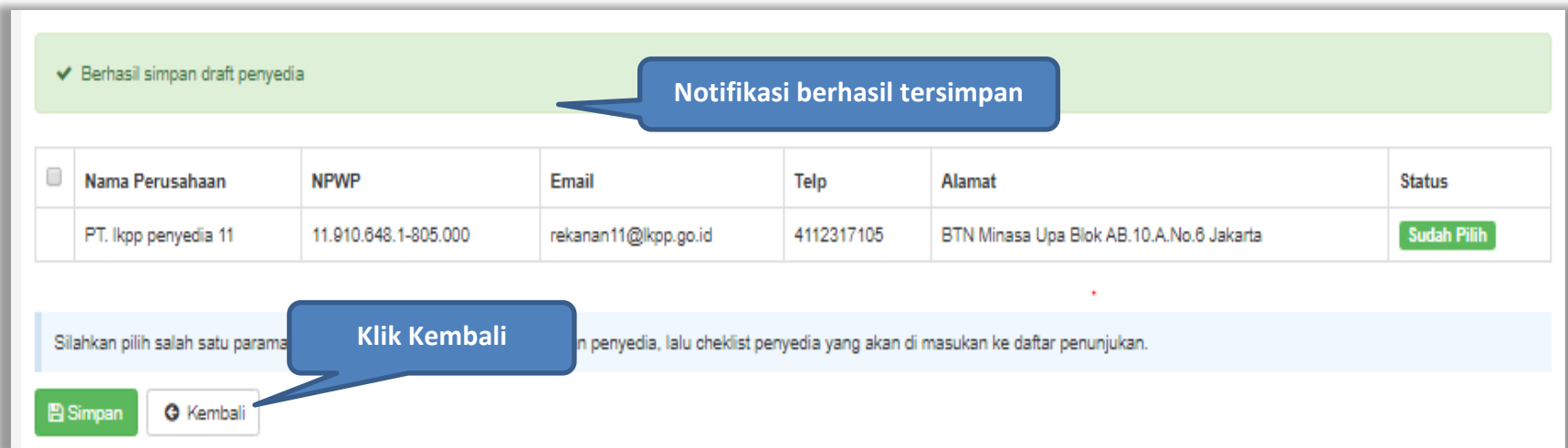
Silahkan pilih salah satu parameter pencarian untuk melakukan pencarian penyedia, lalu checklist penyedia yang akan di masukan ke daftar penunjukan.

1. Checklist nama penyedia

2. Pilih simpan

Gambar 26. Halaman Pilih Penyedia

Jika berhasil disimpan maka akan muncul notifikasi berhasil disimpan.



✓ Berhasil simpan draft penyedia

Notifikasi berhasil tersimpan

<input type="checkbox"/>	Nama Perusahaan	NPWP	Email	Telp	Alamat	Status
<input type="checkbox"/>	PT. Ikpp penyedia 11	11.910.648.1-805.000	rekanan11@lkpp.go.id	4112317105	BTN Minasa Upa Blok AB.10.A.No.6 Jakarta	Sudah Pilih

Silahkan pilih salah satu parameter penyedia, lalu cheklist penyedia yang akan di masukan ke daftar penunjukan.

Klik Kembali

Simpan **Kembali**

Gambar 27. Halaman Penyedia – Penyedia Berhasil disimpan

Umumkan Paket Pengadaan Langsung

Langkah selanjutnya adalah mengumumkan paket pengadaan, Pejabat Pengadaan mengumumkan paket dengan menyetujui pakta integritas.

Dokumen

Dokumen Pengadaan

Dokumen Pengadaan

Lembar Data Kualifikasi (LDK) ✓

Lembar Data Pemilihan (LDP) ✓

Persyaratan Dokumen ✓

Informasi Lainnya ✓

Survey Harga

Upload

List Penyedia

Pilih Penyedia

No	Nama Perusahaan	NIPVP	Email	Telp	Alamat	
1	PT. Ikpp penyedia 1	01.910.648.1-805.001	rekanan1@ikpp.go.id	4112317105	BTN Minasa Upa Blok AB.10.A.No.6 Jakarta	Hapus

Simpan

Persetujuan

PAKTA INTEGRITAS

Saya menyetujui bahwa:

1. Tidak akan melakukan praktek praktik Korupsi, Kolusi dan Nepotisme (KKKN).

2. Akan melaporkan kepada pihak yang berwajib/benar-benar apabila mengetahui ada indikasi KKN di dalam proses pengadaan ini.

3. Akan menegakkan disiplin diri dalam melaksanakan tugas dan tanggung jawab sebagai pejabat pengadaan barang/jasa pemerintah, dan akan memberikan hasil kerja terbaik sesuai ketentuan peraturan perundang-undangan.

ini, saya bersedia dikenakan sanksi moral, sanksi administrasi serta tuntutan ganti rugi dan pidana sesuai dengan ketentuan peraturan

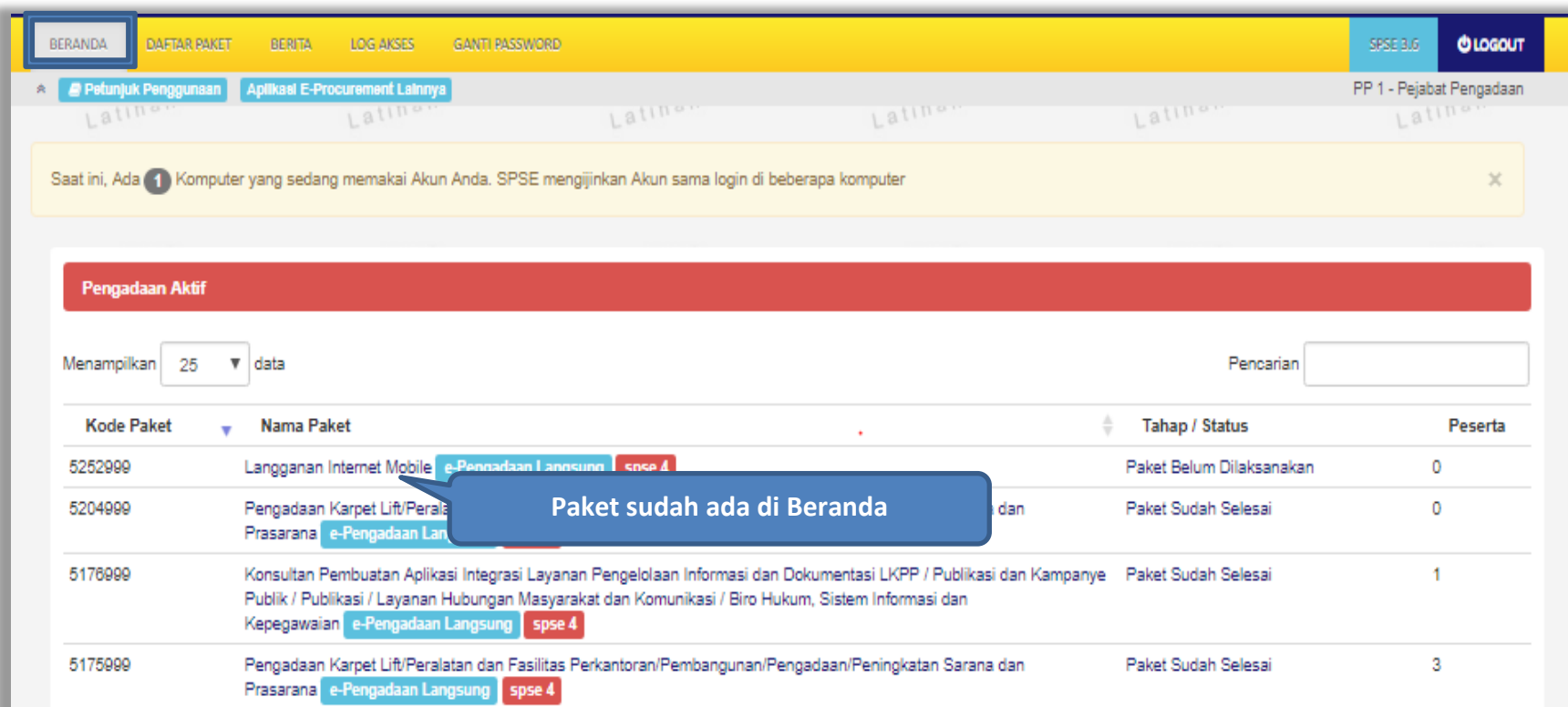
Pakta Integritas yang tidak terpisahkan dari Paket Non Lelang ini. Dengan mengumumkan Paket Non Lelang ini, anda telah dianggap menyetujui Pakta Integritas.

Mengumumkan Paket Non Lelang

Klik **mengumumkan paket Non Lelang**

Gambar 28. Halaman Umumkan Paket Pengadaan Langsung

Jika sudah berhasil, maka paket akan muncul di halaman Beranda.



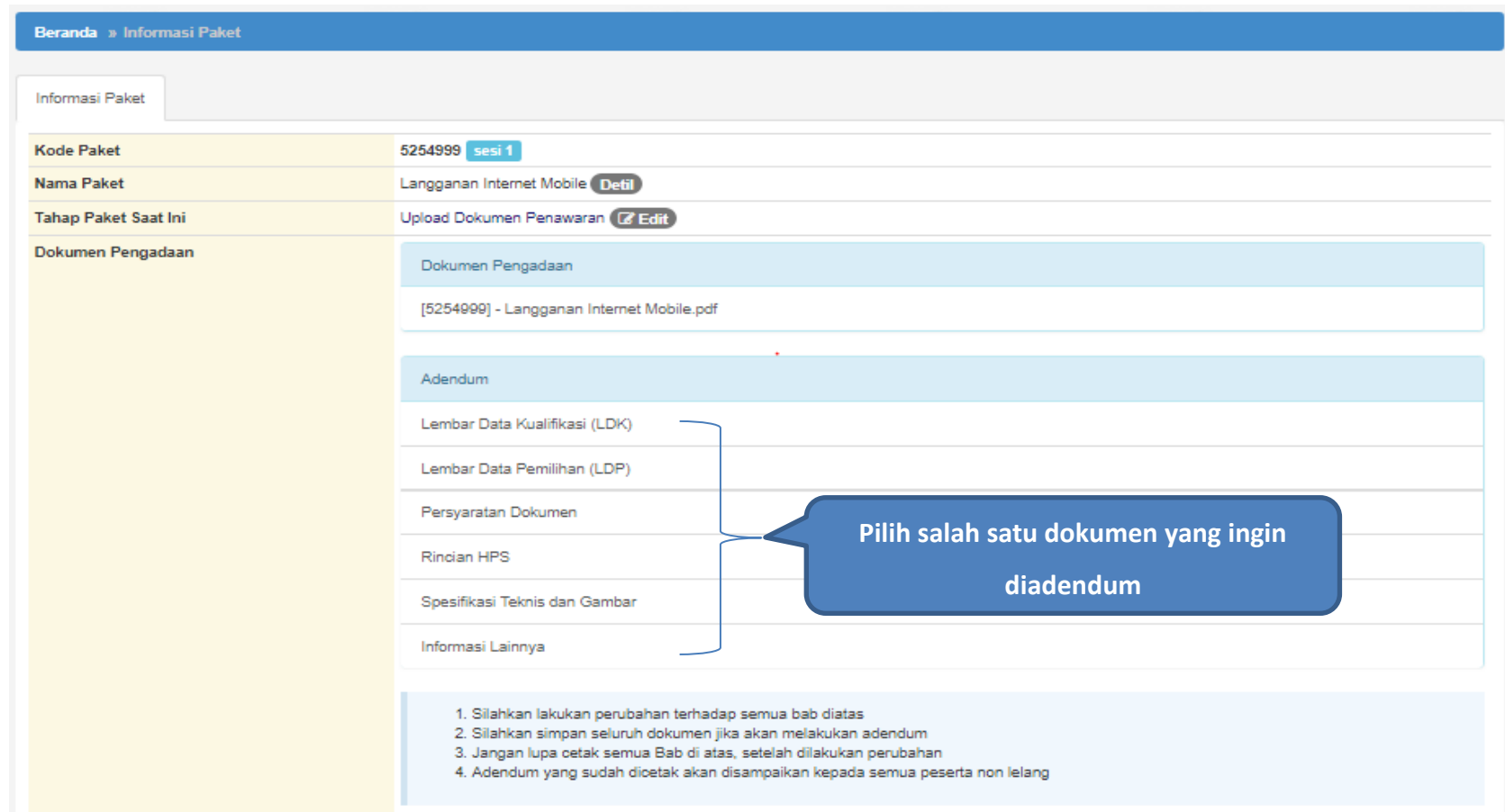
The screenshot shows the 'Beranda' (Home) page of the SPSE 4.2 e-Kontrak non e-Tendering system. The page features a navigation bar at the top with links: BERANDA, DAFTAR PAKET, BERITA, LOG AKSES, GANTI PASSWORD, SPSE 3.6, and LOGOUT. Below the navigation bar, there is a section for 'Petunjuk Penggunaan' and 'Aplikasi E-Procurement Lainnya'. A yellow notification box states: 'Saat ini, Ada 1 Komputer yang sedang memakai Akun Anda. SPSE mengijinkan Akun sama login di beberapa komputer'. The main content area is titled 'Pengadaan Aktif' and includes a dropdown menu for 'Menampilkan' (set to 25) and a search bar. A table lists the active procurement packages:

Kode Paket	Nama Paket	Tahap / Status	Peserta
5252999	Langganan Internet Mobile	Paket Belum Dilaksanakan	0
5204999	Pengadaan Karpas Lift/Peralatan dan Prasarana	Paket Sudah Selesai	0
5176999	Konsultan Pembuatan Aplikasi Integrasi Layanan Pengelolaan Informasi dan Dokumentasi LKPP / Publikasi dan Kampanye Publik / Publikasi / Layanan Hubungan Masyarakat dan Komunikasi / Biro Hukum, Sistem Informasi dan Kepegawaian	Paket Sudah Selesai	1
5175999	Pengadaan Karpas Lift/Peralatan dan Fasilitas Perkantoran/Pembangunan/Pengadaan/Peningkatan Sarana dan Prasarana	Paket Sudah Selesai	3

Gambar 29. Halaman Paket sudah di beranda

2.6 Adendum Dokumen Pengadaan

Pejabat pengadaan dapat melakukan adendum dokumen pengadaan sebelum penyedia mengirimkan penawarannya.



Beranda » Informasi Paket

Informasi Paket

Kode Paket	5254999 sesi 1
Nama Paket	Langganan Internet Mobile Detail
Tahap Paket Saat Ini	Upload Dokumen Penawaran Edit
Dokumen Pengadaan	<div>Dokumen Pengadaan</div> <div>[5254999] - Langganan Internet Mobile.pdf</div> <div>Adendum</div> <div> <div>Lembar Data Kualifikasi (LDK)</div> <div>Lembar Data Pemilihan (LDP)</div> <div>Persyaratan Dokumen</div> <div>Rincian HPS</div> <div>Spesifikasi Teknis dan Gambar</div> <div>Informasi Lainnya</div> </div>

Pilih salah satu dokumen yang ingin diadendum

1. Silahkan lakukan perubahan terhadap semua bab diatas
2. Silahkan simpan seluruh dokumen jika akan melakukan adendum
3. Jangan lupa cetak semua Bab di atas, setelah dilakukan perubahan
4. Adendum yang sudah dicetak akan disampaikan kepada semua peserta non lelang

Gambar 30. Halaman Adendum Dokumen Pengadaan

2.7 Pembukaan Dokumen Penawaran

Tahapan dalam Pengadaan Langsung selanjutnya adalah Pembukaan dokumen penawaran yang sudah dikirimkan oleh penyedia. Klik pada nama paket untuk membuka penawaran yang telah dikirimkan oleh penyedia.

The screenshot displays the SPSE 4.2 e-Kontrak non e-Tendering interface. At the top, there is a navigation bar with links: BERANDA, DAFTAR PAKET, BERITA, LOG AKSES, GANTI PASSWORD, SPSE 3.6, and LOGOUT. Below this, there are tabs for Petunjuk Penggunaan and Aplikasi E-Procurement Lainnya. A notification banner states: "Saat ini, Ada 2 Komputer yang sedang memakai Akun Anda. SPSE mengijinkan Akun sama login di beberapa komputer".

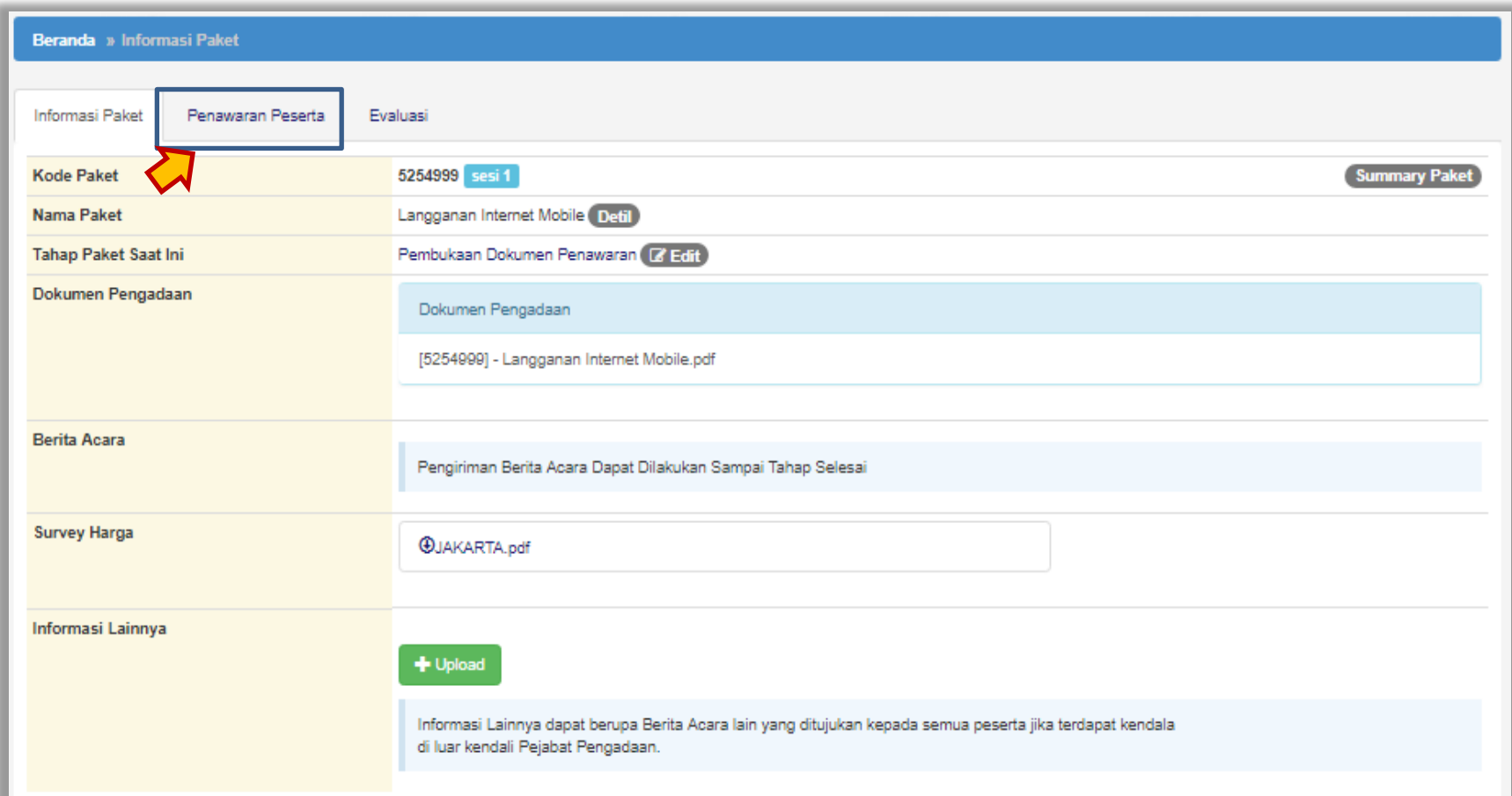
The main content area is titled "Pengadaan Aktif". It includes a "Menampilkan" dropdown set to "25" and a "Pencarian" input field. Below this is a table with the following columns: Kode Paket, Nama Paket, Tahap / Status, and Peserta.

Kode Paket	Nama Paket	Tahap / Status	Peserta
5254999	Langganan Internet Mobile	e-Pengadaan Langsung spse 4	Pembukaan Dokumen Penawaran 1

A blue callout box with the text "Tahapan pembukaan dokumen penawaran" points to the "Langganan Internet Mobile" package name. A red arrow points to the "5254999" package code.

Gambar 31. Halaman Beranda

Kemudian akan tampil halaman informasi paket, klik *tab* 'Penawaran peserta' untuk melihat penawaran yang telah dikirimkan.

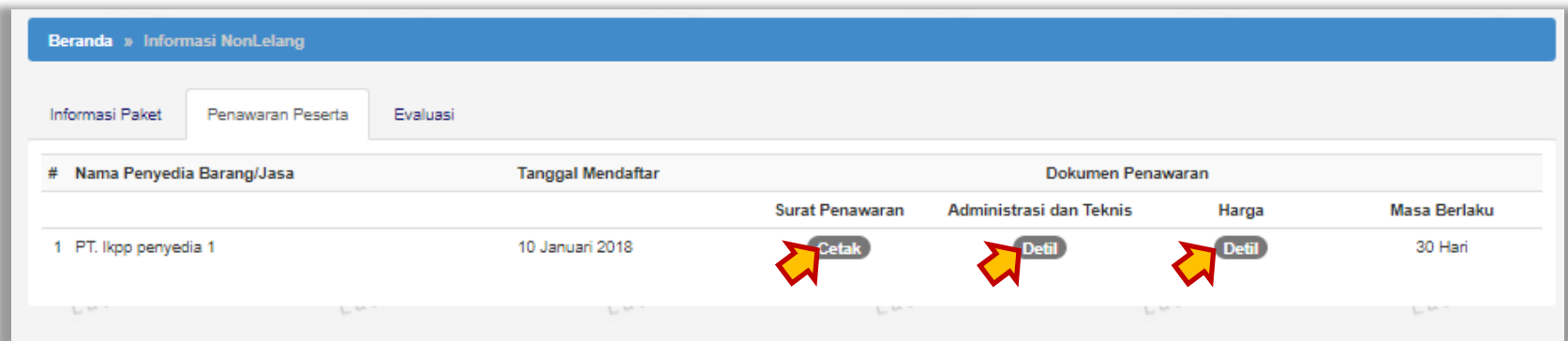


The screenshot shows the 'Informasi Paket' (Package Information) page in the SPSE 4.2 system. The 'Penawaran Peserta' (Participant Bids) tab is selected and highlighted with a red box and a yellow arrow. The page displays the following information:

- Kode Paket:** 5254999 sesi 1
- Nama Paket:** Langganan Internet Mobile
- Tahap Paket Saat Ini:** Pembukaan Dokumen Penawaran
- Dokumen Pengadaan:** [5254999] - Langganan Internet Mobile.pdf
- Berita Acara:** Pengiriman Berita Acara Dapat Dilakukan Sampai Tahap Selesai
- Survey Harga:** JAKARTA.pdf
- Informasi Lainnya:** Informasi Lainnya dapat berupa Berita Acara lain yang ditujukan kepada semua peserta jika terdapat kendala di luar kendali Pejabat Pengadaan.

Gambar 32. Halaman Pembukaan Dokumen Penawaran

Pada *tab* 'Penawaran Peserta' penyedia dapat mencetak surat penawaran, melihat detail penawaran administrasi dan teknis, dan harga.



Beranda » Informasi NonLelang						
Informasi Paket Penawaran Peserta Evaluasi						
#	Nama Penyedia Barang/Jasa	Tanggal Mendaftar	Dokumen Penawaran			
			Surat Penawaran	Administrasi dan Teknis	Harga	Masa Berlaku
1	PT. Ikpp penyedia 1	10 Januari 2018	Cetak	Detil	Detil	30 Hari

Gambar 33. Halaman Penawaran Peserta

Surat Penawaran

Berikut ini adalah contoh cetakan dari surat penawaran yang dibuat dan disetujui oleh penyedia.

PT. lkpp penyedia 1

Perihal: Penawaran Pekerjaan Langganan Internet Mobile

Sehubungan dengan pengumuman pengadaan yang diselenggarakan secara elektronik melalui **Latihan LPSE LKPP** dengan kode paket **5254999** dan setelah kami pelajari dengan seksama Dokumen Pengadaan dan Berita Acara Pemberian Penjelasan (serta adendum Dokumen Pengadaan), dengan ini kami mengajukan penawaran untuk pekerjaan **Langganan Internet Mobile** sebesar yang tercantum pada Surat Penawaran.

Penawaran ini sudah memperhatikan ketentuan dan persyaratan yang tercantum dalam Dokumen Pengadaan untuk melaksanakan pekerjaan tersebut di atas.

Penawaran ini berlaku selama 30 hari kalender, sejak batas akhir pemasukan dokumen penawaran.

Sesuai dengan persyaratan pada Dokumen Pengadaan, bersama ini Surat Penawaran kami lampirkan Persyaratan Dokumen dan Penawaran Harga.

Dengan disampaikannya Surat Penawaran ini, maka kami menyatakan sanggup dan akan tunduk pada semua ketentuan yang tercantum dalam Dokumen Pengadaan.

Gambar 34. Halaman Cetak Surat Penawaran

Detail Penawaran Administrasi dan Teknis

Berikut ini merupakan contoh rincian dokumen penawaran administrasi dan teknis yang telah dikirimkan oleh penyedia.

Rincian Dokumen Penawaran Administrasi Teknis Peserta

Kode Lelang	5254999
Nama Paket	Langganan Internet Mobile
Nama Peserta	PT. Ikpp penyedia 1

Administrasi

No	Persyaratan	Status
1	Masa Berlaku Penawaran	✓
2	Penawaran	✓

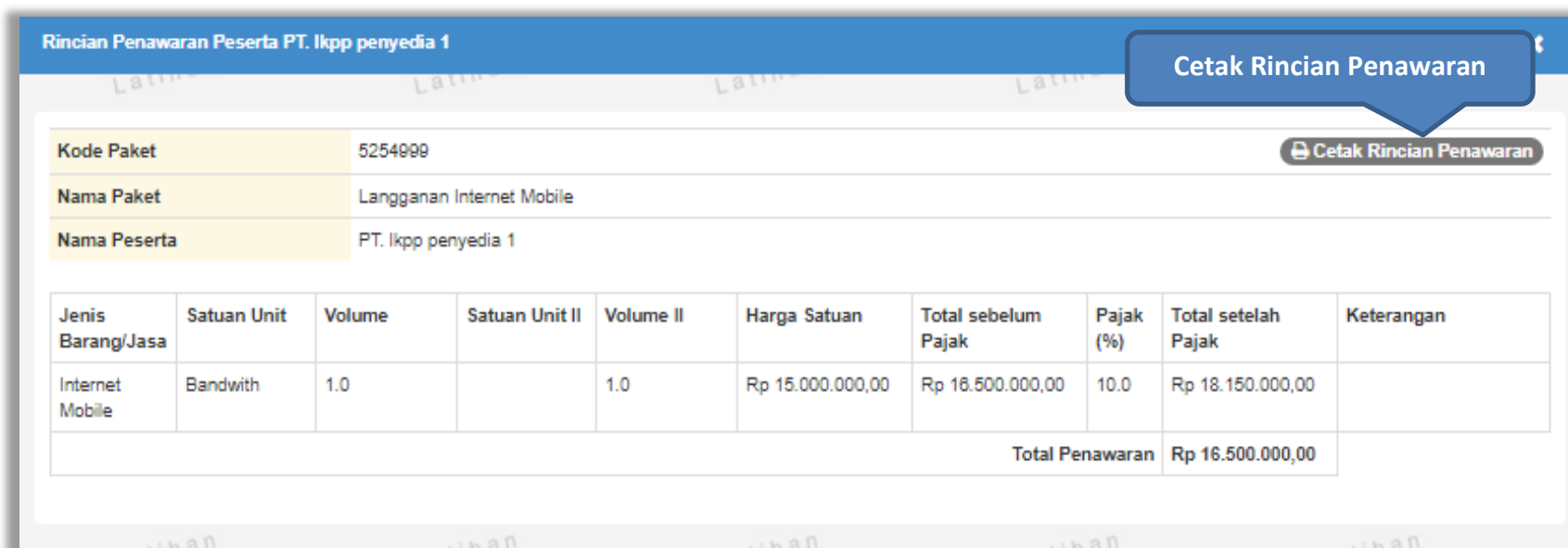
Teknis

No	Persyaratan	Status
1	Jadwal Penyerahan atau Pengiriman Barang	✓
2	Brosur atau Gambar-gambar	✓
3	Tenaga Teknis	✓

Gambar 35. Halaman Detail Penawaran Administrasi dan Teknis

Detail Penawaran Harga

Berikut ini merupakan contoh rincian penawaran harga yang telah dikirimkan oleh penyedia. Pejabat Pengadaan dapat melihat rincian penawaran peserta dengan mengklik *button* 'Cetak Rincian Penawaran'



Rincian Penawaran Peserta PT. Ikpp penyedia 1

Cetak Rincian Penawaran

Kode Paket 5254999 **Cetak Rincian Penawaran**

Nama Paket Langganan Internet Mobile

Nama Peserta PT. Ikpp penyedia 1



Jenis Barang/Jasa	Satuan Unit	Volume	Satuan Unit II	Volume II	Harga Satuan	Total sebelum Pajak	Pajak (%)	Total setelah Pajak	Keterangan
Internet Mobile	Bandwith	1.0		1.0	Rp 15.000.000,00	Rp 16.500.000,00	10.0	Rp 18.150.000,00	
Total Penawaran								Rp 16.500.000,00	

Gambar 36. Halaman Detail Penawaran Harga

Selanjutnya pilih *tab* 'Evaluasi' untuk mengirim undangan verifikasi.



The screenshot shows the 'Evaluasi' tab in the SPSE 4.2 system. The 'Evaluasi' tab is highlighted with a red box. Below the tabs, there is a section titled 'Hasil Evaluasi' containing a table with the following data:

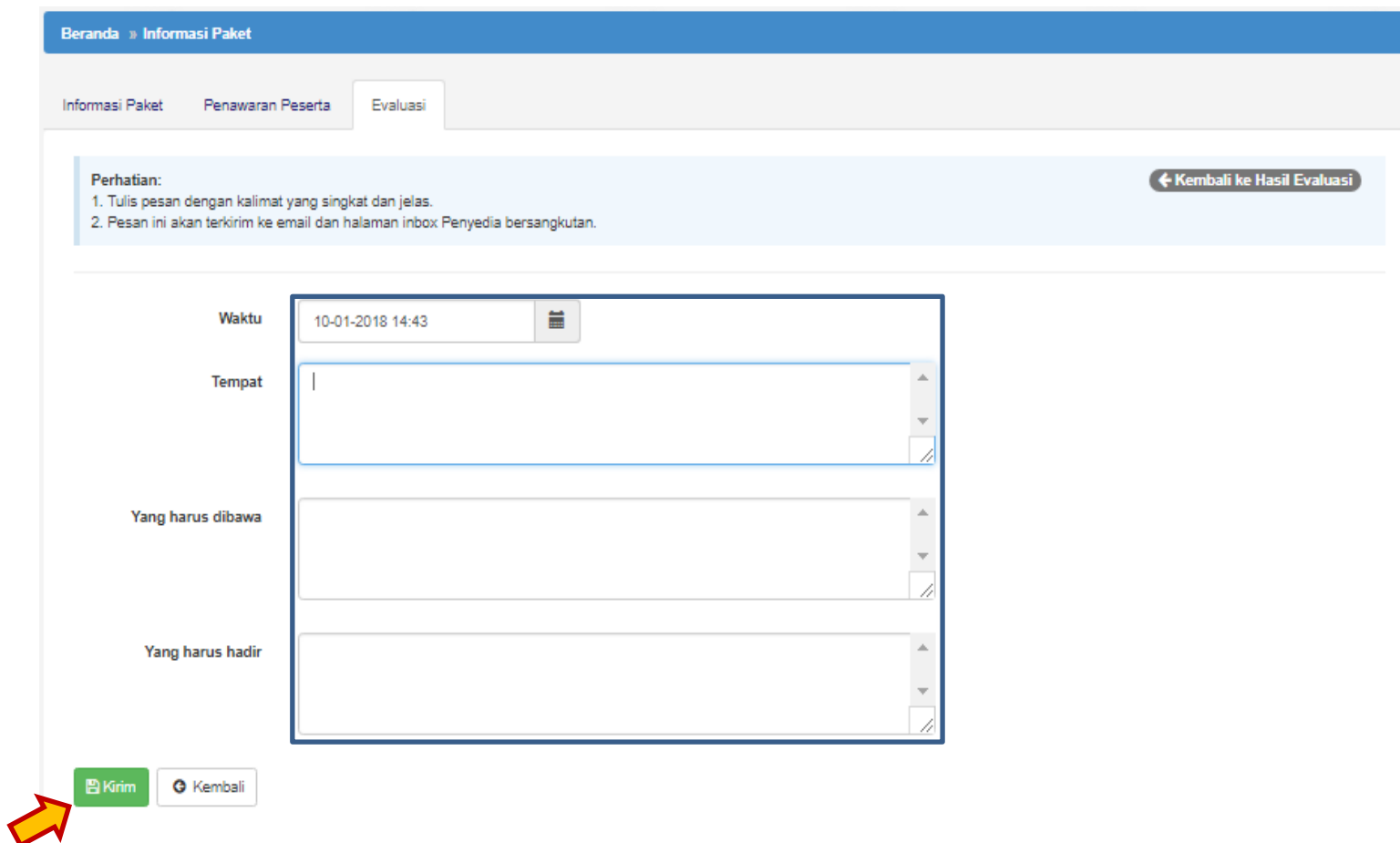
No.	Nama Peserta	Penawaran	Undangan Verifikasi	A	T	H	P	B
1	PT. Ikpp penyedia 1	Rp 16.500.000,00		x	x	x		

Below the table, there are five colored buttons: A (Evaluasi Administrasi), T (Evaluasi Teknis), H (Evaluasi Harga), B (Pembuktian Kualifikasi), and a blue callout box with the text 'Kirim undangan Verifikasi' pointing to the 'Kirim' button. At the bottom, there is a text box that says 'Klik pada nama peserta untuk melakukan evaluasi'.

Gambar 37. Halaman Hasil Evaluasi Harga Penawaran

Kirim Undangan Verifikasi

Isi Informasi undangan kemudian klik *button* 'Kirim'



The screenshot displays the 'Informasi Paket' (Package Information) section of the SPSE 4.2 system. The page has a blue header with 'Beranda » Informasi Paket'. Below the header, there are three tabs: 'Informasi Paket', 'Penawaran Peserta', and 'Evaluasi'. The 'Informasi Paket' tab is active. A light blue box contains a 'Perhatian:' (Attention) section with two instructions: '1. Tulis pesan dengan kalimat yang singkat dan jelas.' and '2. Pesan ini akan terkirim ke email dan halaman inbox Penyedia bersangkutan.' A button labeled '← Kembali ke Hasil Evaluasi' is located in the top right of this box. Below the instructions, there is a form with four fields: 'Waktu' (Time) with a value of '10-01-2018 14:43', 'Tempat' (Location), 'Yang harus dibawa' (What to bring), and 'Yang harus hadir' (Who must be present). Each field has a text input area and a small icon on the right. At the bottom left, there are two buttons: a green 'Kirim' button and a white 'Kembali' button. A red arrow points to the 'Kirim' button.

Gambar 38. Halaman Kirim Undangan Verifikasi

Pejabat Pengadaan dapat mencetak surat undangan verifikasi untuk penyedia dengan mengklik *button* 'Cetak'. Pilih *tab* 'Evaluasi' kemudian klik *button* 'Verifikasi' untuk memverifikasi data penyedia yang ada di aplikasi SIKaP (sistem Informasi Kinerja Penyedia)



The screenshot shows the 'Evaluasi' tab selected in the top navigation bar. Below the navigation bar, there is a 'Hasil Evaluasi' section with a 'Penetapan Pemenang' button. A table lists the evaluation results for participant 'PT. Ikpp penyedia 1'. The table includes columns for 'No.', 'Nama Peserta', 'Penawaran', 'Undangan Verifikasi', and a row of evaluation criteria (A, T, H, P, B). The 'Undangan Verifikasi' column shows 'Kirim' and 'Cetak' buttons. A blue callout box labeled 'Cetak Undangan Verifikasi' points to the 'Cetak' button. A red arrow points to the 'Verifikasi' button in the bottom right corner of the table.

No.	Nama Peserta	Penawaran	Undangan Verifikasi	A	T	H	P	B
1	PT. Ikpp penyedia 1	Rp 16.500.000,00	Kirim Cetak	✓	✓	✓		Verifikasi

A Evaluasi Administrasi T Evaluasi Teknis H Evaluasi Harga B Pembuktian Kualifikasi P Pen...

Klik pada nama peserta untuk melakukan evaluasi


Gambar 39. Halaman Evaluasi Pejabat Pengadaan

Verifikasi Identitas Penyedia

Klik *button 'Verify'* untuk memverifikasi data identitas penyedia di SIKaP. Jika pada data penyedia sudah memiliki logo *verified* berwarna hijau seperti dibawah ini artinya data penyedia tersebut sudah terverifikasi.

Informasi Rekanan Identitas Penyedia			
Nama Perusahaan Rekanan	PT. Ikpp penyedia 1	User Id	REKANAN1
Bentuk Usaha	CV	NPWP	01.910.648.1-805.001
Alamat di ADP	BTN Minasa Upa Blok AB.10.A.No.6 Jakarta	No.Pengukuhan PKP	PEM-001/WPJ.15/KP.0201/2009
Alamat Perubahan (Jika Ada)		Email	rekanan1@lkpp.go.id
Kode Pos	90223	Telepon	4112317105
Propinsi		Fax	4112317105
Kabupaten/Kota	Jakarta Selatan (Kota)	Telepon Seluler	4112317105
Kecamatan		Website	
Kelurahan		Perubahan Tanggal	23-01-2018 11:14:06
Kantor Cabang	Tidak		

Orang yang bisa dihubungi	Nama	Telepon	Email



Gambar 40. Halaman SIKaP – Identitas Penyedia

Verifikasi Izin Usaha

Klik *button 'Verify'* untuk memverifikasi data izin usaha penyedia di SIKaP

Verifikasi Logout

[Identitas](#) [Izin Usaha](#) [Akta](#) [Pemilik](#) [Pengurus](#) [Tenaga Ahli](#) [Peralatan](#) [Pengalaman](#) [Pajak](#) [Histori Kualifikasi](#) [Konfirmasi Verifikasi ke SPSE](#)

Detail Izin Usaha

Jenis Izin Usaha	Surat Ijin Usaha Perdagangan (SIUP)	Nomor Surat	56789
Berlaku Sampai	<input checked="" type="radio"/> Tanggal <input type="radio"/> Seumur Hidup 06-05-2022	Instansi Pemberi	Ikpp
Kualifikasi	Kecil	Klasifikasi	<ul style="list-style-type: none"> • SI012 - Jasa Pelaksana Konstruksi Bangunan Fasilitas Olah Raga Indoor dan Fasilitas Rekreasi • C27 - INDUSTRI PERALATAN LISTRIK
Tanggal Dibuat	11-07-2017 08:29:53	Perubahan Tanggal	11-07-2017 08:29:53

[Kembali](#) [Verify](#)

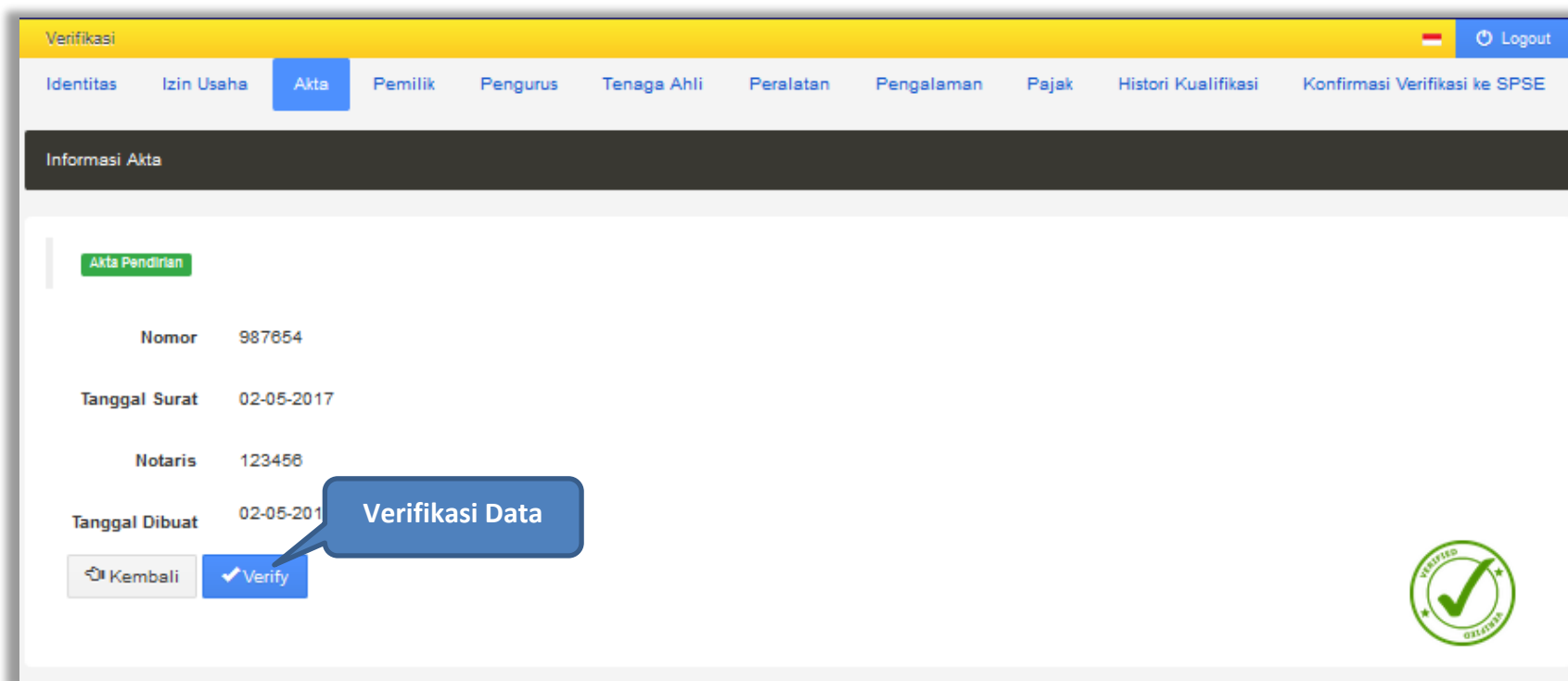
Verifikasi Data

Search 10

Gambar 41. Halaman SIKaP – Izin Usaha

Verifikasi Akta

Klik *button 'Verify'* untuk memverifikasi data akta penyedia di SIKaP



The screenshot displays the 'Verifikasi' (Verification) page in the SIKaP system. The page has a yellow header bar with the title 'Verifikasi' and a 'Logout' button. Below the header is a navigation menu with tabs: 'Identitas', 'Izin Usaha', 'Akta' (selected), 'Pemilik', 'Pengurus', 'Tenaga Ahli', 'Peralatan', 'Pengalaman', 'Pajak', 'Histori Kualifikasi', and 'Konfirmasi Verifikasi ke SPSE'. The main content area is titled 'Informasi Akta' and contains a table with the following data:

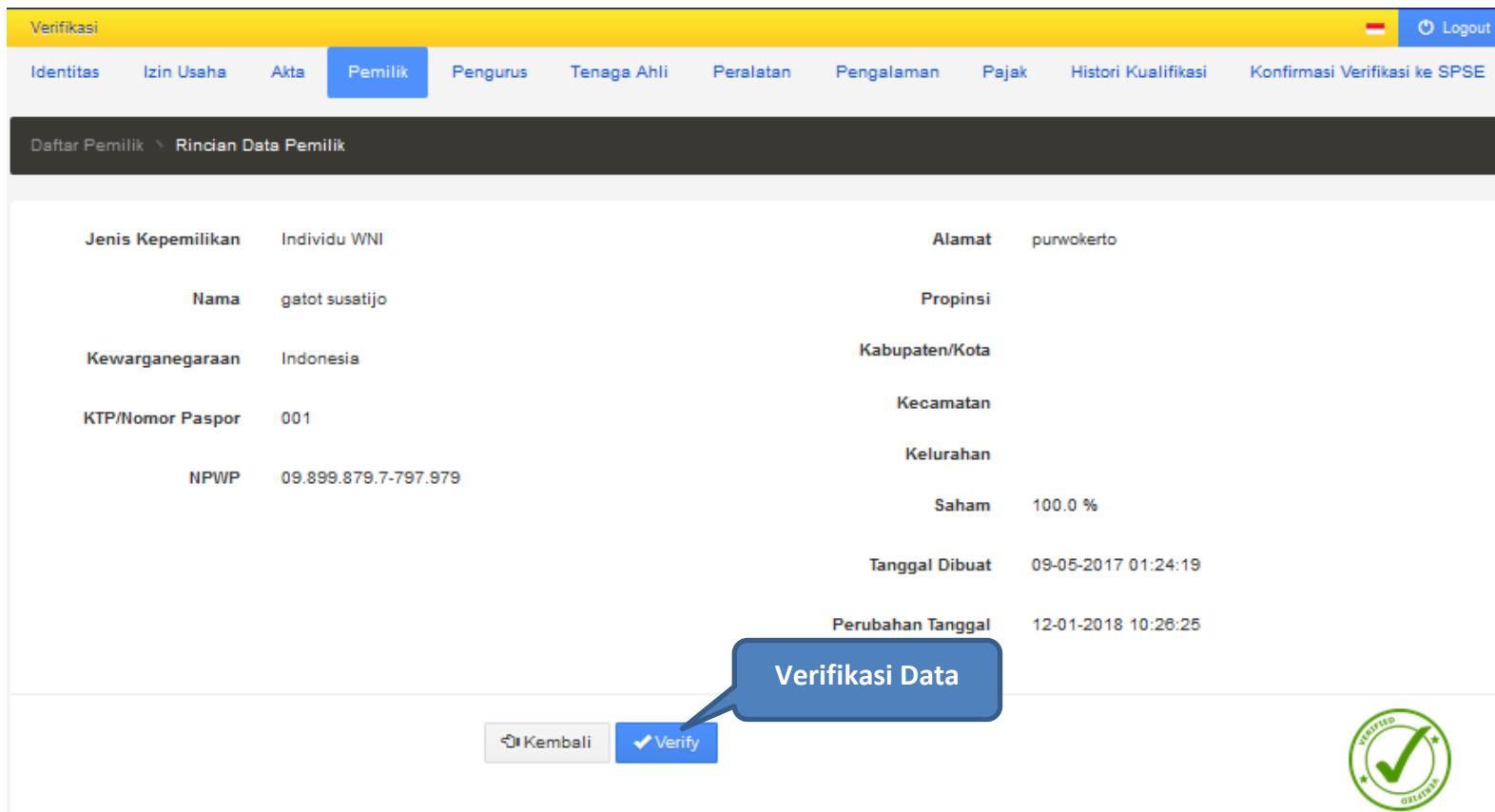
Akta Pendirian	
Nomor	987654
Tanggal Surat	02-05-2017
Notaris	123456
Tanggal Dibuat	02-05-2017

At the bottom of the form, there are two buttons: 'Kembali' (Back) and 'Verify'. A blue callout box with the text 'Verifikasi Data' points to the 'Verify' button. In the bottom right corner, there is a green circular stamp with a checkmark and the word 'VERIFIED'.

Gambar 42. Halaman SIKaP – Akta

Verifikasi Pemilik

Klik *button 'Verify'* untuk memverifikasi data pemilik perusahaan di SIKaP



The screenshot displays the 'Verifikasi' (Verification) page in the SIKaP system. The page has a yellow header bar with the 'Verifikasi' title and a 'Logout' button. Below the header is a navigation menu with tabs: 'Identitas', 'Izin Usaha', 'Akta', 'Pemilik' (selected), 'Pengurus', 'Tenaga Ahli', 'Peralatan', 'Pengalaman', 'Pajak', 'Histori Kualifikasi', and 'Konfirmasi Verifikasi ke SPSE'. A dark grey bar below the menu shows the breadcrumb 'Daftar Pemilik > Rincian Data Pemilik'. The main content area contains a form with the following fields:

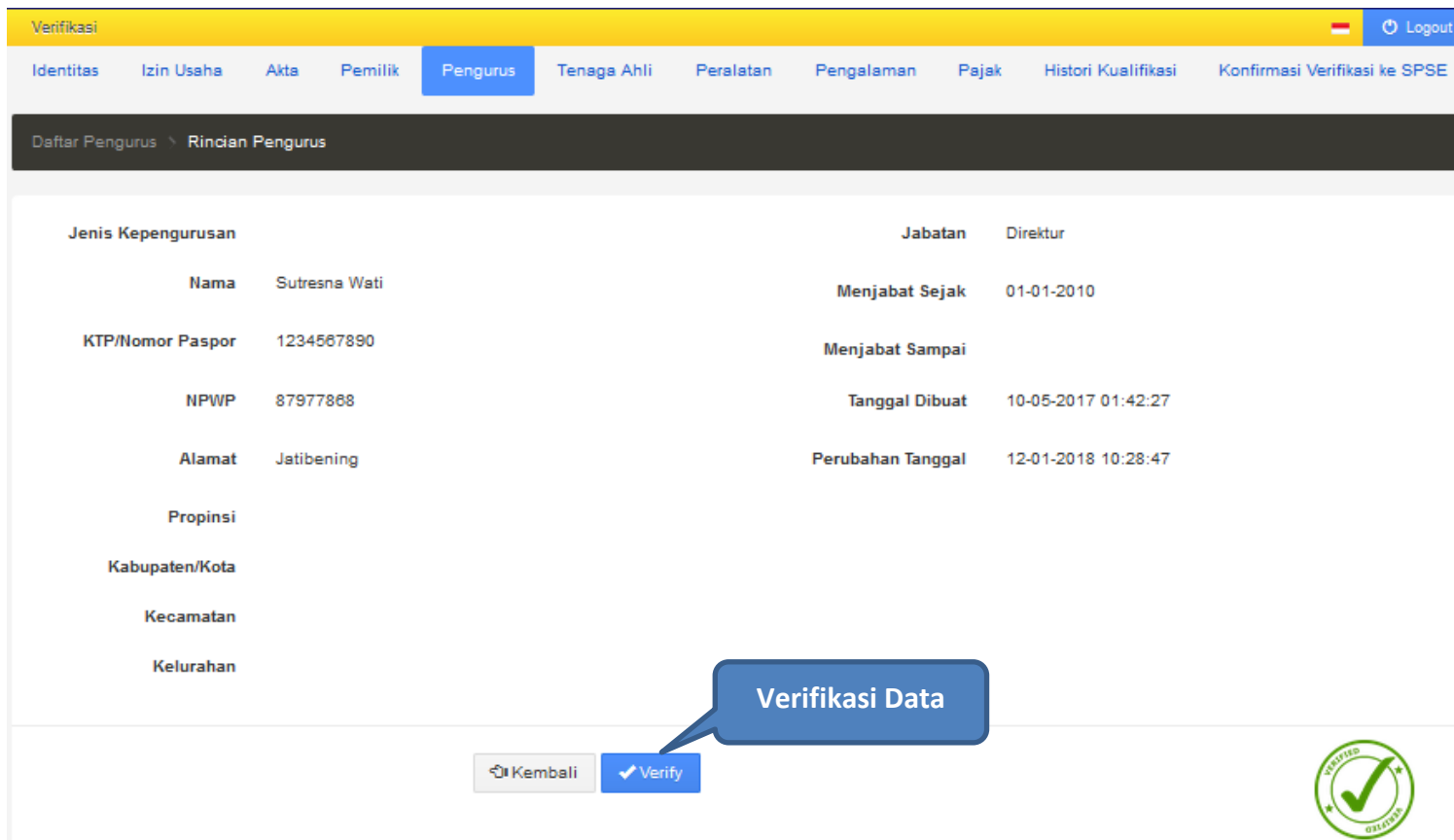
Field	Value
Jenis Kepemilikan	Individu WNI
Nama	gatot susatijo
Kewarganegaraan	Indonesia
KTP/Nomor Paspor	001
NPWP	09.899.879.7-797.979
Alamat	purwokerto
Propinsi	
Kabupaten/Kota	
Kecamatan	
Kelurahan	
Saham	100.0 %
Tanggal Dibuat	09-05-2017 01:24:19
Perubahan Tanggal	12-01-2018 10:26:25

At the bottom of the form, there are two buttons: 'Kembali' (Back) and 'Verify'. A blue callout bubble with the text 'Verifikasi Data' points to the 'Verify' button. A green circular 'VERIFIED' stamp is visible in the bottom right corner of the form area.

Gambar 43. Halaman SIKaP – Pemilik

Verifikasi Pengurus


Klik *button 'Verify'* untuk memverifikasi data pengurus perusahaan di SIKaP



Jenis Kepengurusan		Jabatan	Direktur
Nama	Sutresna Wati	Menjabat Sejak	01-01-2010
KTP/Nomor Paspor	1234567890	Menjabat Sampai	
NPWP	87977868	Tanggal Dibuat	10-05-2017 01:42:27
Alamat	Jatibening	Perubahan Tanggal	12-01-2018 10:28:47
Propinsi			
Kabupaten/Kota			
Kecamatan			
Kelurahan			

[Kembali](#) [Verify](#)

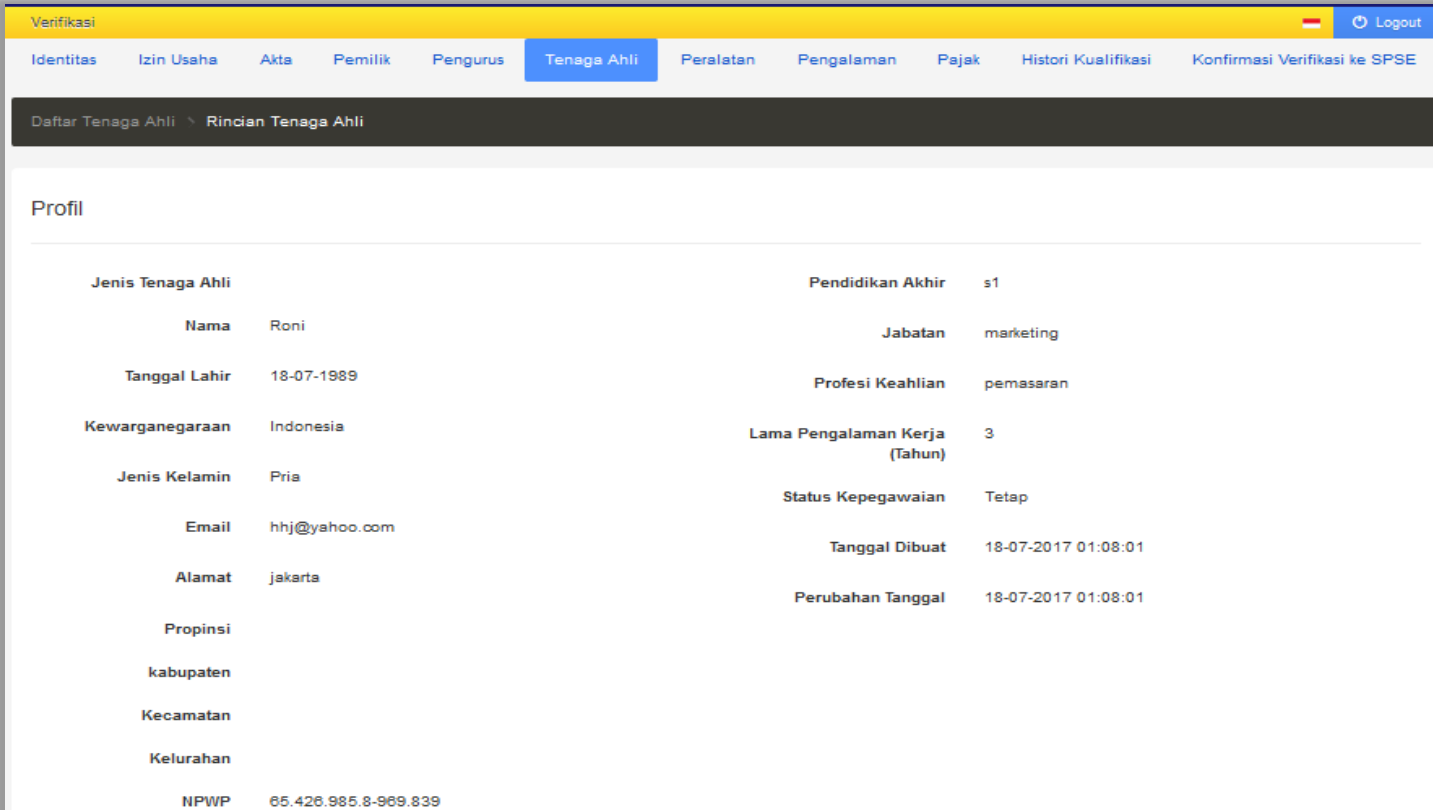
Verifikasi Data



Gambar 44. Halaman SIKaP – Pengurus

Verifikasi Tenaga Ahli

Klik *button 'Verify'* untuk memverifikasi data tenaga ahli perusahaan di SIKaP



Verifikasi Logout

Identitas Izin Usaha Akta Pemilik Pengurus **Tenaga Ahli** Peralatan Pengalaman Pajak Histori Kualifikasi Konfirmasi Verifikasi ke SPSE

Daftar Tenaga Ahli > Rincian Tenaga Ahli

Profil

Jenis Tenaga Ahli		Pendidikan Akhir	s1
Nama	Roni	Jabatan	marketing
Tanggal Lahir	18-07-1989	Profesi Keahlian	pemasaran
Kewarganegaraan	Indonesia	Lama Pengalaman Kerja (Tahun)	3
Jenis Kelamin	Pria	Status Kepegawaian	Tetap
Email	hhj@yahoo.com	Tanggal Dibuat	18-07-2017 01:08:01
Alamat	jakarta	Perubahan Tanggal	18-07-2017 01:08:01
Propinsi			
kabupaten			
Kecamatan			
Kelurahan			
NPWP	65.426.985.8-969.839		

Gambar 45. Halaman SIKaP – Tenaga Ahli

Curriculum Vitae

Pengalaman

Tahun	Uraian

Pendidikan

Tahun	Uraian

Sertifikasi

Tahun	Uraian

Kemampuan Bahasa

Uraian

Verifikasi Data

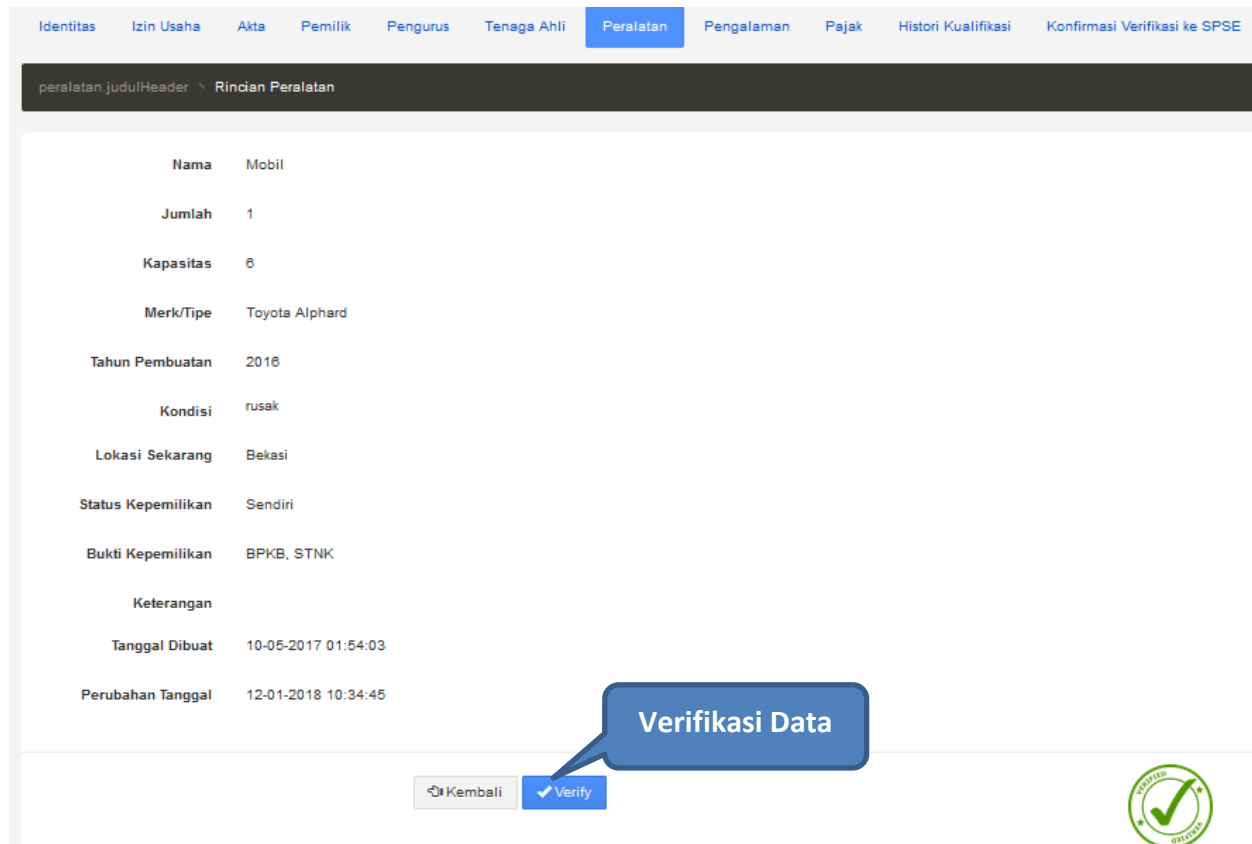
Kembali

Verify

Gambar 46. Halaman SIKaP – Tenaga Ahli (Lanjutan)

Verifikasi Peralatan

Klik *button 'Verify'* untuk memverifikasi data peralatan di SIKaP



The screenshot displays the 'Peralatan' (Equipment) section of the SIKaP system. The top navigation bar includes links for Identitas, Izin Usaha, Akta, Pemilik, Pengurus, Tenaga Ahli, Peralatan, Pengalaman, Pajak, Histori Kualifikasi, and Konfirmasi Verifikasi ke SPSE. The main content area shows a table with the following details:

peralatan.judulHeader > Rincian Peralatan	
Nama	Mobil
Jumlah	1
Kapasitas	6
Merk/Tipe	Toyota Alphard
Tahun Pembuatan	2016
Kondisi	rusak
Lokasi Sekarang	Bekasi
Status Kepemilikan	Sendiri
Bukti Kepemilikan	BPKB, STNK
Keterangan	
Tanggal Dibuat	10-05-2017 01:54:03
Perubahan Tanggal	12-01-2018 10:34:45

At the bottom of the page, there are two buttons: 'Kembali' (Back) and 'Verify'. A blue callout bubble with the text 'Verifikasi Data' points to the 'Verify' button. A green circular stamp with a checkmark and the word 'VERIFIKASI' is located in the bottom right corner.

Gambar 47. Halaman SIKaP – Peralatan

Verifikasi Pengalaman

Klik *button 'Verify'* untuk memverifikasi data pengalaman perusahaan di SIKaP

Daftar Pengalaman
Rincian Pengalaman

Nama Kontrak	Pengadaan wall display system
Nomor Kontrak	123
Tanggal Kontrak/Pelaksanaan Pekerjaan	04-06-2017
Selesai Kontrak	30-06-2017
Tanggal Serah Terima Pekerjaan	01-07-2017
Nilai Kontrak (Rp)	Rp600,000,000.00

Lokasi Pekerjaan

Alamat	Jl a yani
Propinsi	DKI Jakarta
kabupaten	Jakarta Pusat (Kota)
Kecamatan	Johar Baru
Kelurahan	Tanah Tinggi

Instansi

Instansi Pengguna Barang/Jasa	Kantor Kecamatan Senen
Alamat Instansi	
Propinsi	DKI Jakarta
kabupaten	Jakarta Pusat (Kota)
Kecamatan	Senen
Kelurahan	Senen
Telepon Instansi	

Kategori Pekerjaan	Barang
Klasifikasi	
Tanggal Dibuat	02-10-2017 09:26:46
Perubahan Tanggal	12-01-2018 10:36:52

Persentase Pekerjaan: 100.0
Keterangan:

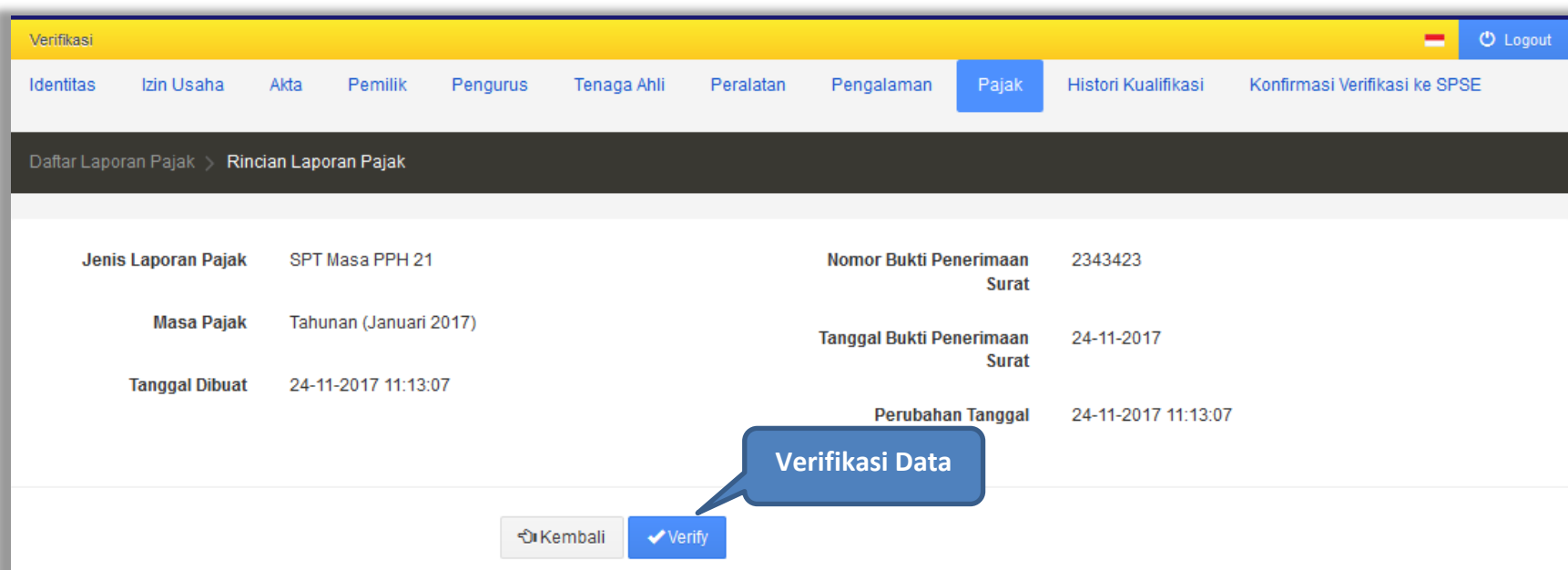
Kembali

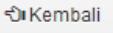

Verify

Gambar 48. Halaman SIKaP – Pengalaman

Verifikasi Pajak

Klik *button 'Verify'* untuk memverifikasi data pajak perusahaan di SIKaP



Verifikasi				Logout						
Identitas	Izin Usaha	Akta	Pemilik	Pengurus	Tenaga Ahli	Peralatan	Pengalaman	Pajak	Histori Kualifikasi	Konfirmasi Verifikasi ke SPSE
Daftar Laporan Pajak > Rincian Laporan Pajak										
Jenis Laporan Pajak	SPT Masa PPH 21			Nomor Bukti Penerimaan Surat	2343423					
Masa Pajak	Tahunan (Januari 2017)			Tanggal Bukti Penerimaan Surat	24-11-2017					
Tanggal Dibuat	24-11-2017 11:13:07			Perubahan Tanggal	24-11-2017 11:13:07					
<div> Kembali  Verify</div>										

Gambar 49. Halaman SIKaP – Pajak

Kirim Verifikasi ke SPSE


Selanjutnya Pejabat Pengadaan mengirimkan data yang sudah di verifikasi ke aplikasi SPSE.

The screenshot shows the 'Verifikasi' (Verification) page in the SPSE 4.2 application. The page has a yellow header bar with the title 'Verifikasi' and a 'Logout' button. Below the header is a navigation menu with tabs: 'Identitas', 'Izin Usaha', 'Akta', 'Pemilik', 'Pengurus', 'Tenaga Ahli', 'Peralatan', 'Pengalaman', 'Pajak', 'Histori Kualifikasi', and 'Konfirmasi Verifikasi ke SPSE'. The 'Konfirmasi Verifikasi ke SPSE' tab is currently selected. The main content area displays the 'Status Verifikasi' (Verification Status) section, which includes two radio buttons: 'Verified' (selected) and 'Unverified'. A blue callout box with the text 'Pilih Status Verifikasi' (Select Verification Status) points to the radio buttons. At the bottom of the page, there are two buttons: 'Kembali' (Back) and 'Kirim' (Send).

Gambar 50. Halaman SIKaP – Kirim Verifikasi ke SPSE

2.8 Evaluasi Penawaran

Tahapan selanjutnya adalah evaluasi penawaran. Pejabat Pengadaan mengevaluasi penawaran yang di *input*-kan oleh penyedia. Klik pada *tab* 'Evaluasi' kemudian pilih nama penyedia yang akan dievaluasi.



Beranda » Informasi Paket

Informasi Paket Penawaran Peserta **Evaluasi**

Hasil Evaluasi

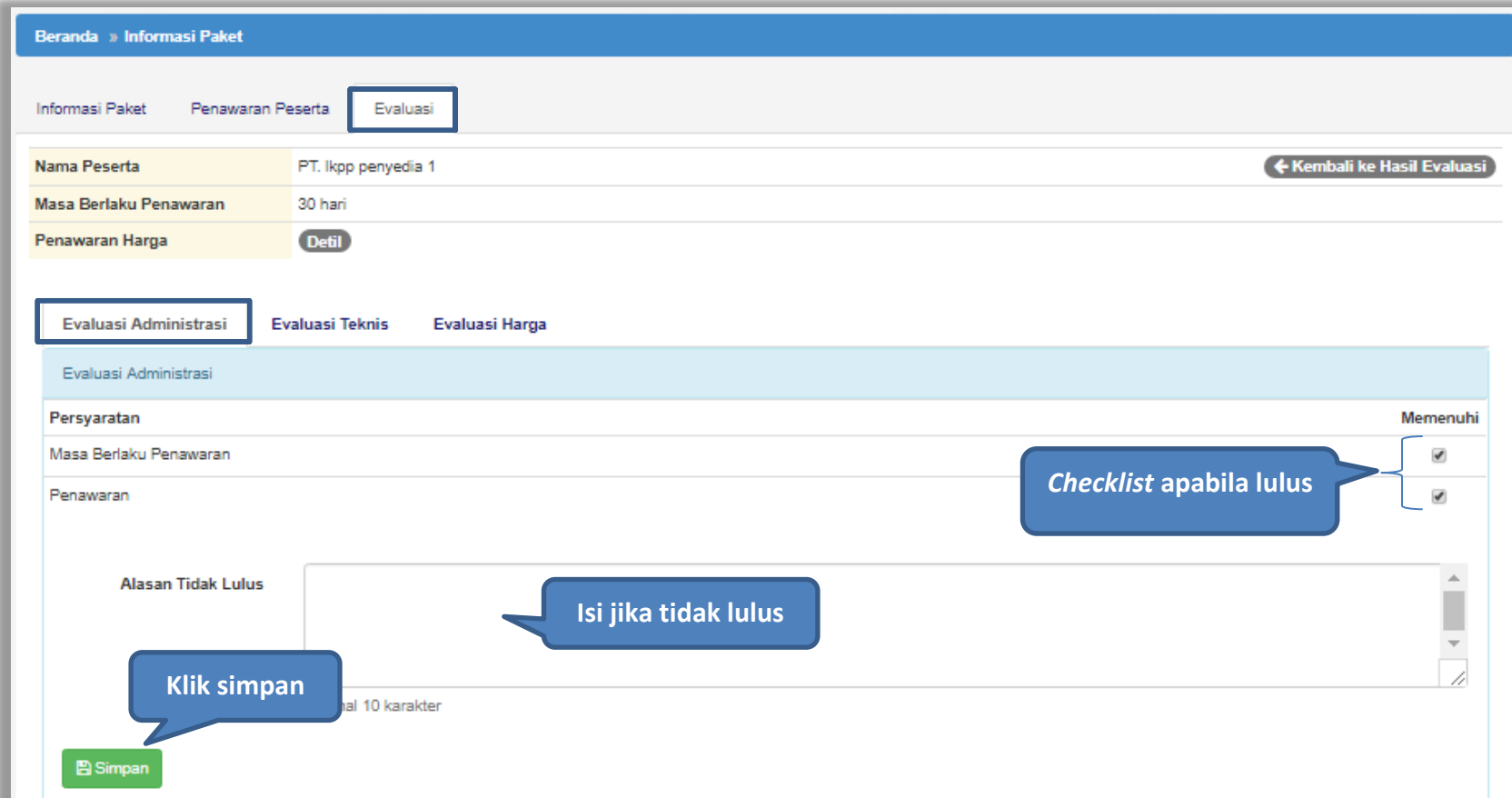
No.	Nama Peserta	Penawaran	Undangan Verifikasi	A	T	H	P	B
1	PT. Ikpp penyedia 1	Rp 18.500.000,00	Kirim Cetak	x	x	x		Verifikasi

A Evaluasi Administrasi
 T Evaluasi Teknis
 H Evaluasi Harga
 B Pembuktian Kualifikasi
 P Pemenang

Klik pada nama peserta untuk melakukan evaluasi

Gambar 51. Halaman Beranda Evaluasi Penawaran

Selanjutnya Pejabat Pengadaan akan melakukan evaluasi administrasi, evaluasi teknis, dan evaluasi harga. Berikut ini merupakan contoh evaluasi administrasi untuk Penyedia.



The screenshot displays the 'Informasi Paket' (Package Information) page in the SPSE 4.2 system. The 'Evaluasi' (Evaluation) tab is selected, showing details for 'PT. Ikpp penyedia 1' with a 30-day bid validity. The 'Evaluasi Administrasi' (Administrative Evaluation) sub-tab is active. A checklist table shows that both 'Masa Berlaku Penawaran' and 'Penawaran' criteria are met. Below the checklist, there is a text area for 'Alasan Tidak Lulus' (Reasons for Failure) with a 'Simpan' (Save) button. Callouts indicate where to click to save, where to enter reasons for failure, and the checklist status.

Persyaratan	Memenuhi
Masa Berlaku Penawaran	<input checked="" type="checkbox"/>
Penawaran	<input checked="" type="checkbox"/>

Alasan Tidak Lulus

Klik simpan

Isi jika tidak lulus

Checklist apabila lulus

Simpan

Gambar 52. Halaman Evaluasi Kualifikasi

Evaluasi Teknis

Berikut ini merupakan contoh evaluasi teknis untuk Penyedia.

Evaluasi Administrasi **Evaluasi Teknis** Evaluasi Harga

Evaluasi Teknis

Persyaratan	Memenuhi
Jadwal Penyerahan atau Pengiriman Barang	<input type="checkbox"/>
Brosur atau Gambar-gambar	<input type="checkbox"/>
Tenaga Teknis	<input type="checkbox"/>

Alasan Tidak Lulus

Isi jika tidak memenuhi

minimal 10 karakter

Klik simpan

Simpan

Gambar 53. Halaman Evaluasi Teknis

Evaluasi Harga

Berikut ini merupakan contoh evaluasi harga untuk Penyedia.

The screenshot shows the 'Evaluasi Harga' (Price Evaluation) form. It features three tabs: 'Evaluasi Administrasi', 'Evaluasi Teknis', and 'Evaluasi Harga'. The 'Evaluasi Harga' tab is selected. The form contains a 'Penilaian' (Evaluation) section with two radio buttons: 'Lulus' (Pass) and 'Tidak lulus' (Fail). A blue callout bubble labeled 'Pilih Penilaian' points to these buttons. Below this is a text area for 'Alasan Tidak Lulus' (Reason for Failure), with a note 'minimal 10 karakter' (minimum 10 characters). A blue callout bubble labeled 'Klik simpan' points to a green 'Simpan' (Save) button at the bottom left.

Gambar 54. Halaman Evaluasi Harga

2. 9 Klarifikasi Teknis dan Negosiasi

Tahapan selanjutnya adalah klarifikasi Teknis dan Negosiasi, pejabat pengadaan dapat bernegosiasi perihal harga *final* paket pengadaan langsung.

Beranda » Informasi Paket

Informasi Paket

Penawaran Peserta

Evaluasi

Kode Paket	5254999 sesi 1	Summary Paket
Nama Paket	Langganan Internet Mobile	
Tahap Paket Saat Ini	Klarifikasi Teknis dan Negosiasi Edit	
Dokumen Pengadaan	<div style="background-color: #d9e1f2; padding: 5px; margin-bottom: 5px;">Dokumen Pengadaan</div> <div style="background-color: #d9e1f2; padding: 5px;">[5254999] - Langganan Internet Mobile.pdf</div>	
Hasil Evaluasi	Pengumuman Pemenang Belum Ada Pemenang Hasil Evaluasi	
Berita Acara	<div style="background-color: #d9e1f2; padding: 5px; margin-bottom: 5px;">Berita Acara Evaluasi Penawaran Cetak</div> <div style="background-color: #d9e1f2; padding: 5px; margin-bottom: 5px;">Berita Acara Hasil Pengadaan Langsung Cetak</div> <div style="background-color: #d9e1f2; padding: 5px; margin-bottom: 5px;">Berita Acara Klarifikasi dan Negosiasi Cetak</div> <div style="background-color: #d9e1f2; padding: 5px;">Pengiriman Berita Acara Dapat Dilakukan Sampai Tahap Selesai</div>	

Gambar 55. Halaman Beranda

Klik *button* 'Penetapan Pemenang' untuk menentukan pemenang.



Hasil Evaluasi

Penetapan Pemenang

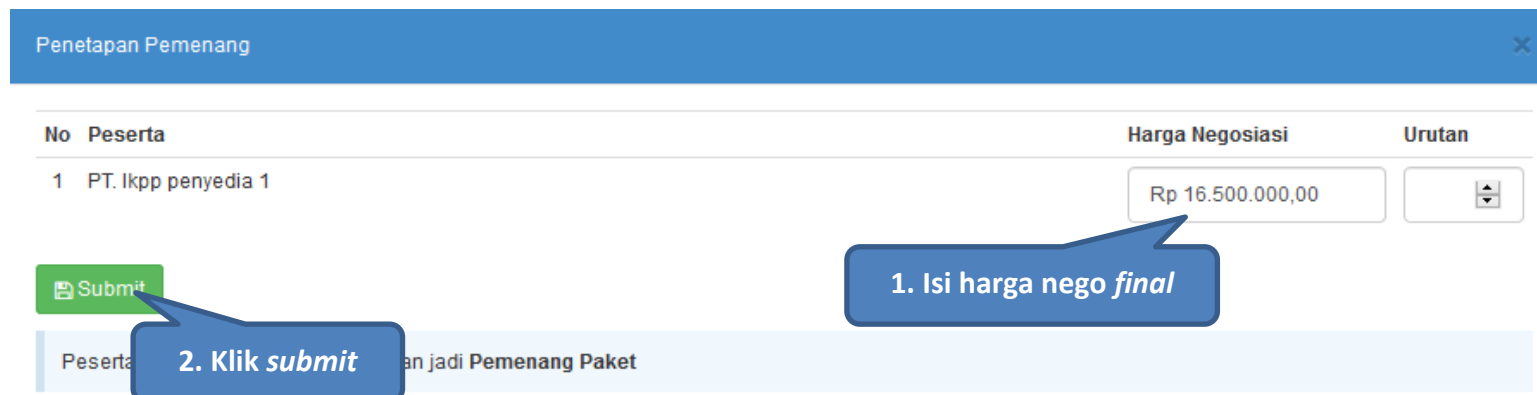
No.	Nama Peserta	Penawaran	Undangan Verifikasi	A	T	H	P	B
1	PT. Ikpp penyedia 1	Rp 16.500.000,00	Kirim Cetak	✓	✓	✓		Verifikasi

A Evaluasi Administrasi T Evaluasi Teknis H Evaluasi Harga B Pembuktian Kualifikasi P Pemenang

Klik pada nama peserta untuk melakukan evaluasi

Gambar 56. Halaman Evaluasi

Sistem akan menampilkan daftar pemenang dan Pejabat Pengadaan dapat memasukkan harga negosiasi akhir.



Penetapan Pemenang

No	Peserta	Harga Negosiasi	Urutan
1	PT. Ikpp penyedia 1	Rp 16.500.000,00	

Submit

1. Isi harga nego final

2. Klik submit

Peserta ... an jadi Pemenang Paket

Gambar 57. Halaman Isi Harga Negosiasi

Jika pemenang sudah ditetapkan, maka pejabat pengadaan melakukan pengumuman pemenang.

Beranda » Informasi Paket

Informasi Paket
Penawaran Peserta
Evaluasi

Kode Paket
5254999
sesi 1
Summary Paket

Nama Paket
Langganan Internet Mobile
Detail

Tahap Paket Saat Ini
Klarifikasi Teknis dan Negosiasi
Edit

Dokumen Pengadaan

Dokumen Pengadaan
[5254999] - Langganan Internet Mobile.pdf

Hasil Evaluasi
Pengumuman Pemenang
Hasil Evaluasi

1
*PT. Ikpp penyedia 1
Pemenang Hasil Evaluasi

Berita Acara

Berita Acara Evaluasi Penawaran
Cetak

Berita Acara Hasil Pengadaan Langsung
Cetak

Berita Acara Klarifikasi dan Negosiasi
Cetak

Pen
Klik pengumuman pemenang

Pengumuman Pemenang
Pengumuman Pemenang

Survey Harga
JAKARTA.pdf

Gambar 58. Halaman Informasi Pengadaan Langsung

Maka akan muncul tampilan seperti dibawah ini:

No	Peserta	Email	Pemenang
1	PT. Ikpp penyedia 1	nanjaya.pt@gmail.com	✓

[Kirim Undangan](#)

Klik Kirim Undangan

Gambar 59. Halaman Penguman Pemenang

Jika berhasil mengirimkan pengumuman pemenang, maka akan muncul notifikasi seperti berikut.

Informasi Pengumuman Pemenang telah dikirim

Berhasil mengumumkan

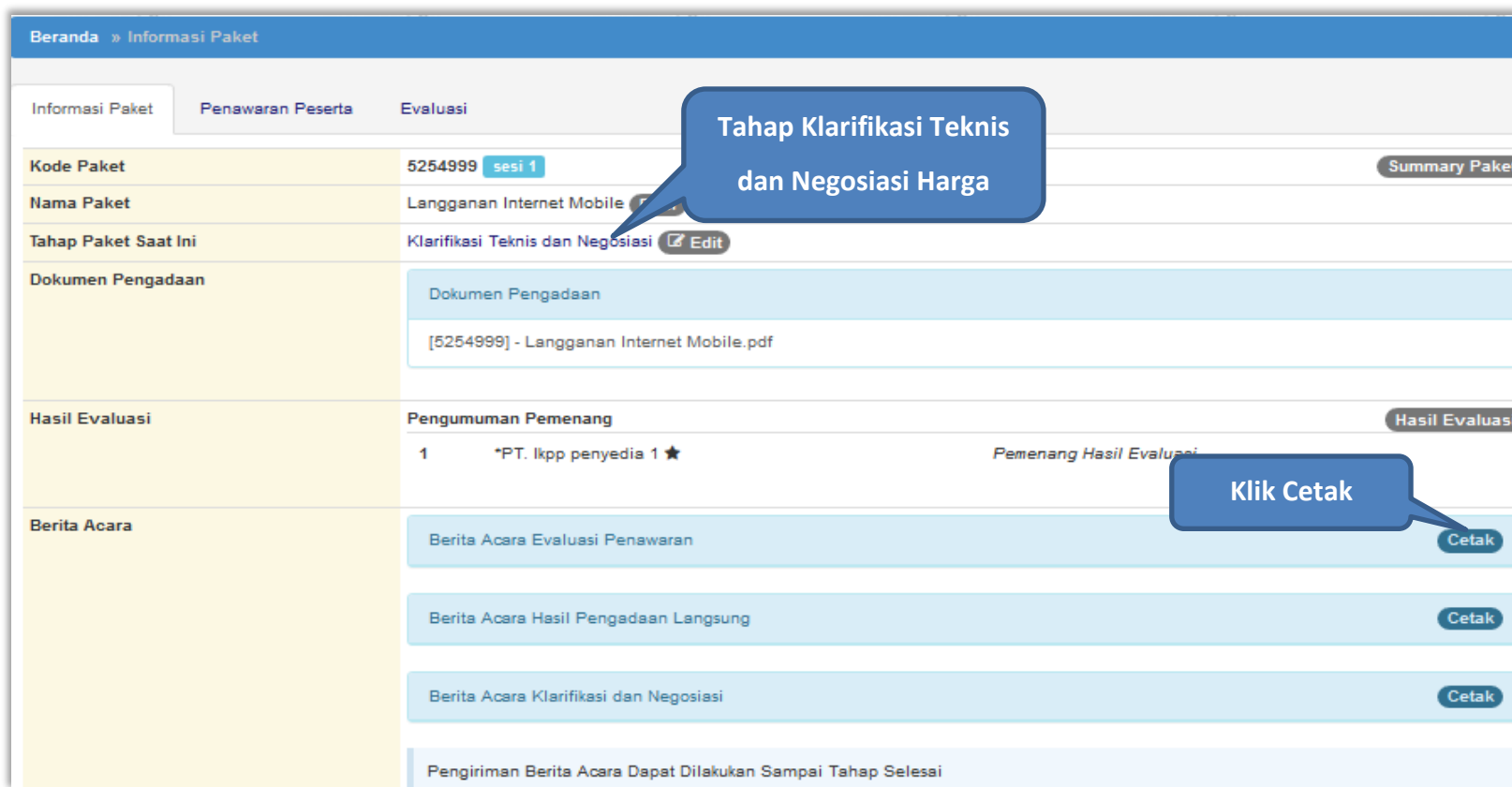
Kode Paket	5254999 <small>sesi 1</small>	Summary Paket
Nama Paket	Langganan Internet Mobile Detail	
Tahap Paket Saat Ini	Klarifikasi Teknis dan Negosiasi Edit	
Dokumen Pengadaan	<p>Dokumen Pengadaan</p> <p>[5254999] - Langganan Internet Mobile.pdf</p>	
Hasil Evaluasi	<p>Pengumuman Pemenang</p> <p>1 *PT. Ikpp penyedia 1 ★ Pemenang Hasil Evaluasi</p>	

Gambar 60. Halaman Berhasil Mengumumkan Pemenang

2. 10 Cetak Berita Acara

Setelah selesai mengumumkan pemenang, maka Pejabat Pengadaan akan mencetak berita acara

1. Berita Acara Evaluasi Penawaran



Beranda > Informasi Paket

Informasi Paket Penawaran Peserta Evaluasi

Kode Paket 5254999 sesi 1 Summary Paket

Nama Paket Langganan Internet Mobile

Tahap Paket Saat Ini Klarifikasi Teknis dan Negosiasi Edit

Dokumen Pengadaan

Dokumen Pengadaan

[5254999] - Langganan Internet Mobile.pdf

Hasil Evaluasi Hasil Evaluasi

Pengumuman Pemenang

1 *PT. Ikpp penyedia 1 ★ Pemenang Hasil Evaluasi

Berita Acara

Berita Acara Evaluasi Penawaran Cetak

Berita Acara Hasil Pengadaan Langsung Cetak

Berita Acara Klarifikasi dan Negosiasi Cetak

Pengiriman Berita Acara Dapat Dilakukan Sampai Tahap Selesai

Gambar 61. Halaman Berita Acara Evaluasi Penawaran

Maka akan muncul *form* untuk mengisi nomor, tanggal, dan keterangan tambahan lainnya.

The screenshot shows a web application window titled "Cetak Berita Acara". The form contains three main input fields: "Nomor" (Number), "Tanggal" (Date), and "Keterangan Tambahan Lain" (Other Additional Description). The "Nomor" field is a text input. The "Tanggal" field is a date picker. The "Keterangan Tambahan Lain" field is a large text area. At the bottom of the form, there are three buttons: "Cetak" (Print), "Batal" (Cancel), and "Preview". Five numbered callouts provide instructions: 1. Isi nomor (Fill in the number), 2. Isi tanggal (Fill in the date), 3. Isi keterangan tambahan lainnya (Fill in the other additional description), 4. Klik *preview* untuk melihat hasil (Click *preview* to see the result), and 5. Klik Cetak (Click Print).

Cetak Berita Acara	
Nomor	<input type="text"/>
Tanggal	<input type="text"/>
Keterangan Tambahan Lain	<div></div>
<div><div>5. Klik Cetak</div><div><div>Cetak</div><div>Batal</div><div>Preview</div></div></div>	

Gambar 62. Halaman Cetak Berita Acara Evaluasi Penawaran

Contoh hasil berita acara evaluasi penawaran tercetak dalam bentuk PDF

Berita Acara Hasil Evaluasi Penawaran				
Nomor : 23456789				
Pada hari ini, 30 Oktober 2017, telah dibuat berita acara evaluasi penawaran untuk paket pekerjaan :				
Kode PL	: 5254999			
Nama Paket	: Langganan Internet Mobile			
Nilai Total HPS	: Rp 22.000.000,00			
Metode Pengadaan	: e-Pengadaan Langsung			
Metode Evaluasi	: Sistem Gugur			
a. Pembukaan Penawaran Dari 1 peserta yang mendaftar terdapat 1 peserta yang memasukan dokumen penawaran, yaitu:				
No.	Nama Peserta	Nilai Penawaran		
1	PT. Ikpp penyedia 1	Rp 16.500.000,00		
b. Evaluasi Penawaran				
1. Evaluasi Administrasi				
No.	Nama Peserta	Hasil Evaluasi	Keterangan	
1	PT. Ikpp penyedia 1	LULUS		
2. Evaluasi Teknis				
No.	Nama Peserta	Hasil Evaluasi	Keterangan	
1	PT. Ikpp penyedia 1	LULUS		
3. Evaluasi Harga				
No.	Nama Peserta	Penawaran	Hasil Evaluasi	Keterangan
1	PT. Ikpp penyedia 1	Rp 16.500.000,00	LULUS	
Demikian berita acara dibuat dan ditandatangani pada hari, tanggal dan bulan sebagaimana tersebut diatas untuk dipergunakan sebagaimana mestinya.				

Gambar 63. Halaman Hasil Cetak Berita Acara Hasil Evaluasi Penawaran

2. Berita Acara Hasil Pengadaan Langsung

Setelah selesai mengisi berita acara hasil penawaran, maka Pejabat Pengadaan mencetak berita acara hasil pengadaan langsung.

Beranda » Informasi Paket

Informasi Paket
Penawaran Peserta
Evaluasi

Berita Acara Hasil Evaluasi Penawaran telah dicetak

Kode Paket	5254999 sesi 1	Summary Paket
Nama Paket	Langganan Internet Mobile Detail	
Tahap Paket Saat Ini	Klarifikasi Teknis dan Negosiasi Edit	
Dokumen Pengadaan	Dokumen Pengadaan [5254999] - Langganan Internet Mobile.pdf	
Hasil Evaluasi	Pengumuman Pemenang 1 *PT. Ikpp penyedia 1 ★ Pemenang Hasil Evaluasi	Hasil Evaluasi
Berita Acara	Berita Acara Evaluasi Penawaran Cetak 📎 Berita Acara Hasil Evaluasi Penawaran-5254999.pdf (12 JANUARI 2018 11:33)	
	Berita Acara Hasil Pengadaan Langsung Cetak	
	Berita Acara Klarifikasi dan Negosiasi Cetak	

Klik Cetak

Gambar 64. Halaman Informasi Pengadaan Langsung

Maka akan muncul *form* untuk mengisi nomor, tanggal, dan keterangan tambahan lainnya.

The image shows a web application window titled "Cetak Berita Acara". The form contains three input fields: "Nomor", "Tanggal", and "Keterangan Tambahan Lain". Below the form are three buttons: "Cetak" (green), "Batal" (grey), and "Preview" (blue). Five blue callout boxes with white text provide numbered instructions: 1. Isi nomor (pointing to the Nomor field), 2. Isi tanggal (pointing to the Tanggal field), 3. Isi keterangan tambahan lainnva (pointing to the Keterangan Tambahan Lain field), 4. Klik *preview* untuk melihat hasil (pointing to the Preview button), and 5. Klik Cetak (pointing to the Cetak button).

Cetak Berita Acara	
Nomor	<input type="text"/>
Tanggal	<input type="text"/>
Keterangan Tambahan Lain	<input type="text"/>
<div><div>Cetak</div><div>Batal</div><div>Preview</div></div>	

Gambar 65. Halaman Cetak Berita Acara Hasil Pengadaan Langsung

Contoh hasil berita acara hasil pengadaan langsung dalam bentuk PDF.

Berita Acara Hasil Pengadaan Langsung				
Nomor : 23456789				
Pada hari ini, 12 Januari 2018, telah dibuat Berita Acara Hasil Pengadaan Langsung untuk paket pekerjaan :				
Kode PL	: 5254999			
Nama Paket	: Langganan Internet Mobile			
Nilai Total HPS	: Rp 22.000.000,00			
Metode Pengadaan	: e-Pengadaan Langsung			
Metode Evaluasi	: Sistem Gugur			
A. Pembukaan Penawaran Dari 1 peserta yang mendaftar terdapat 1 peserta yang memasukan dokumen penawaran, yaitu:				
No.	Nama Peserta	Nilai Penawaran		
1	PT. Ikpp penyedia 1	Rp 16.500.000,00		
B. Evaluasi Penawaran				
1. Evaluasi Administrasi				
No.	Nama Peserta	Hasil Evaluasi	Keterangan	
1	PT. Ikpp penyedia 1	LULUS		
2. Evaluasi Teknis				
No.	Nama Peserta	Hasil Evaluasi	Keterangan	
1	PT. Ikpp penyedia 1	LULUS		
3. Evaluasi Harga				
No.	Nama Peserta	Penawaran	Hasil Evaluasi	Keterangan
1	PT. Ikpp penyedia 1	Rp 16.500.000,00	LULUS	

Gambar 66. Halaman Berita Acara Hasil Pengadaan Langsung

3. Berita Acara Klarifikasi dan Negosiasi

Beranda » Informasi Paket

Informasi Paket
Penawaran Peserta
Evaluasi

Berita Acara Hasil Pengadaan Langsung telah dicetak

Kode Paket	5254999 sesi 1	Summary Paket
Nama Paket	Langganan Internet Mobile Detil	
Tahap Paket Saat Ini	Klarifikasi Teknis dan Negosiasi Edit	
Dokumen Pengadaan	<div>Dokumen Pengadaan</div> <div>[5254999] - Langganan Internet Mobile.pdf</div>	
Hasil Evaluasi	Pengumuman Pemenang <div> 1 *PT. Ikpp penyedia 1 ★ Pemenang Hasil Evaluasi </div>	Hasil Evaluasi
Berita Acara	<div> Berita Acara Evaluasi Penawaran Cetak </div> <div> Berita Acara Hasil Evaluasi Penawaran-5254999.pdf (12 JANUARI 2018 11:33) </div> <div> Berita Acara Hasil Pengadaan Langsung Cetak </div> <div> Berita Acara Hasil Pengadaan Langsung-5254999.pdf (12 JANUARI 2018 11:35) </div> <div> Berita Acara Klarifikasi dan Negosiasi Cetak </div>	

Klik Cetak

Gambar 67. Halaman Informasi Pengadaan Langsung

Akan muncul isi nomor, tanggal, keterangan tambahan lain, dan tempat.

The screenshot shows a web form titled "Cetak Berita Acara" (Print Minutes). The form contains the following fields and instructions:

- Nomor**: A text input field with instruction "1. Isi nomer" (Fill in the number).
- Tanggal**: A date selection field with a calendar icon and instruction "2. Isi tanggal" (Fill in the date).
- Keterangan Tambahan Lain**: A large text area for additional notes with instruction "3. Isi keterangan tambahan lainnya" (Fill in the other additional explanation).
- Tempat**: A text input field for the location.
- Buttons**: At the bottom, there are three buttons: "Cetak" (Print), "Batal" (Cancel), and "Preview". Instruction "4. Klik *preview* untuk melihat hasil" (Click *preview* to see the result) points to the "Preview" button. Instruction "5. Klik Cetak" (Click Print) points to the "Cetak" button.

Gambar 68. Halaman Isi Berita Acara Klarifikasi dan Negosiasi

Contoh hasil cetak berita acara klarifikasi dan negosiasi

Berita Acara Klarifikasi dan Nego
Sewa Mesin Fotokopi Digital /Operasional dan Pemeliharaan Kantor/Layanan Perkantoran/Biro
Umum dan Keuangan
E-PENGADAAN LANGSUNG

Nomor : 34567898

Pada hari ini, Kamis tanggal 13 April 2017 bertempat di LKPP, telah dilakukan Negosiasi Teknis dan Biaya terhadap **ASJIAH REZKY UTAMA** untuk paket SEWA MESIN FOTOKOPI DIGITAL /OPERASIONAL DAN PEMELIHARAAN KANTOR/LAYANAN PERKANTORAN/BIRO UMUM DAN KEUANGAN E-PENGADAAN LANGSUNG.

1. Hasil dari Negosiasi Teknis sebagai berikut :
ok

2. Hasil Negosiasi Biaya sebagai berikut:

ASJIAH REZKY UTAMA

1. Nilai Total Hps: Rp 184.800.000,00
2. Nilai Penawaran: Rp 178.200.000,00 (96.43 %)
3. Nilai Penawaran Terkoreksi: Rp 178.200.000,00 (96.43 %)
4. Nilai Negosiasi Biaya: Rp 178.000.000,00 (96.32 %)

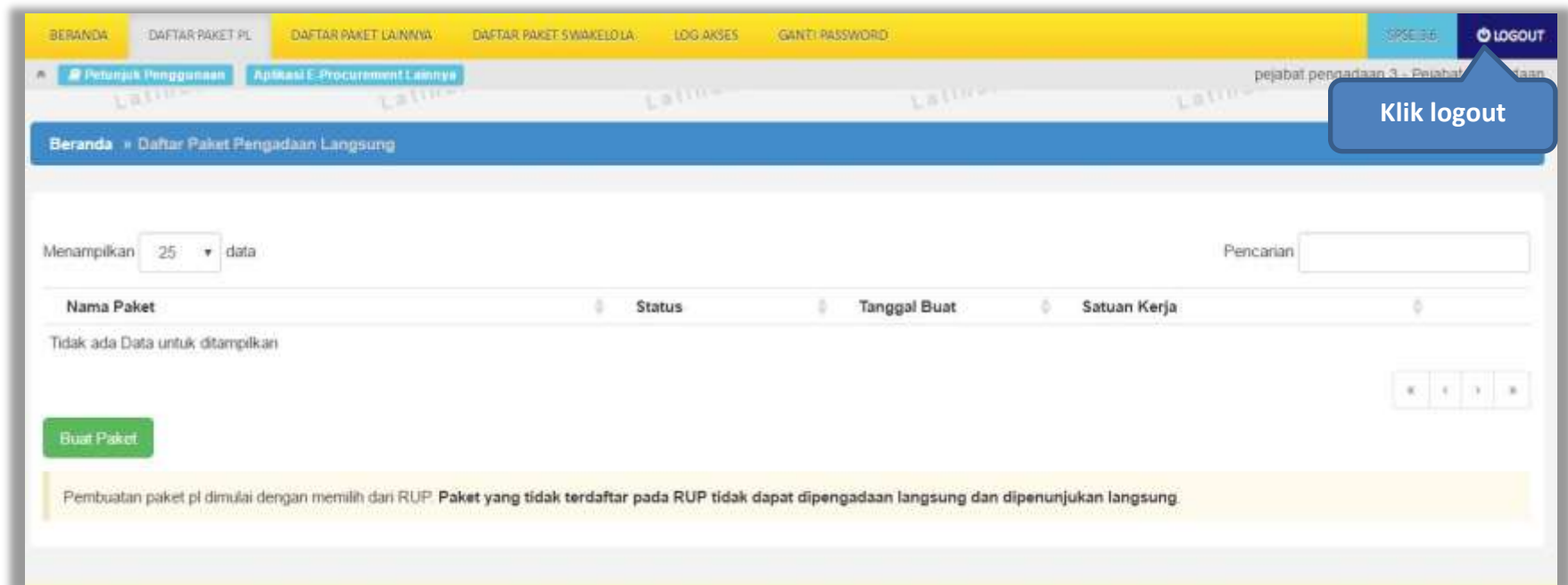
Demikian berita acara Negosiasi Teknis dan Biaya ini dibuat dan ditandatangani pada hari, tanggal dan bulan sebagaimana tersebut diatas untuk dipergunakan sebagaimana mestinya.

td,
Unit Layanan
Pengadaan

Gambar 69. Halaman Cetak Berita Acara Klarifikasi dan Negosiasi

3. Keluar Dari Aplikasi

Setelah selesai pilih *logout* untuk keluar dari aplikasi.



Gambar 70. Halaman Beranda – Log Out